Flugbewegungen über Wicker am Tag 06-18 Uhr Dezember 2008

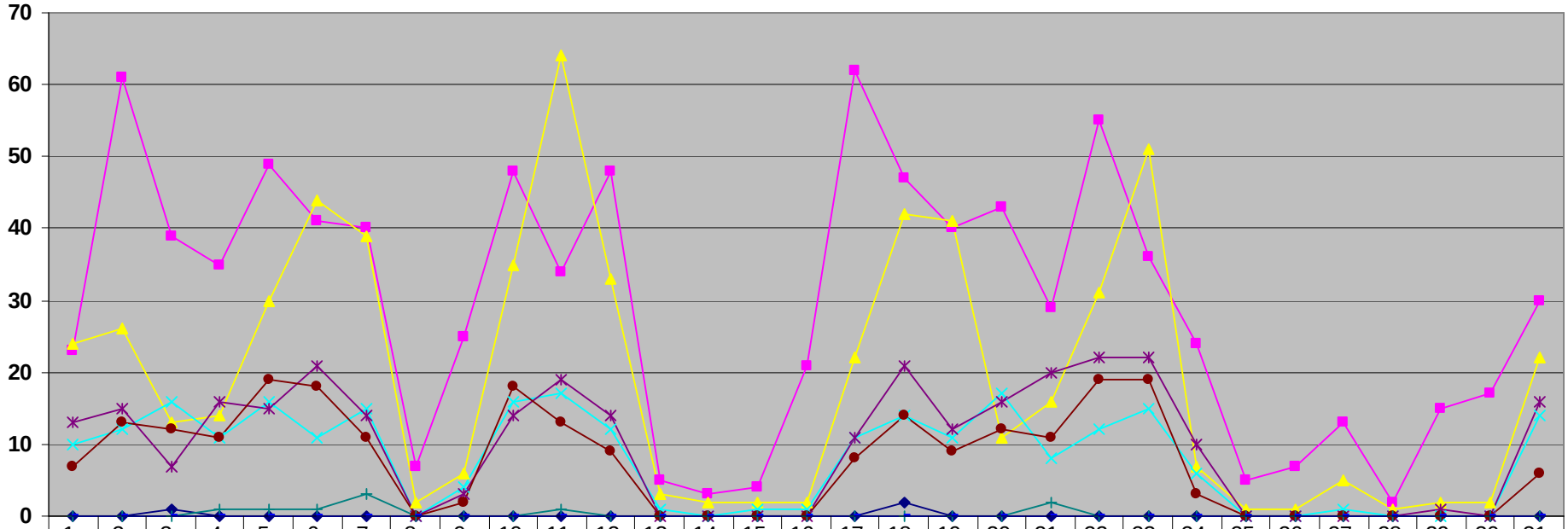

	1.	2.	3.	4.	5.	6.	7.	8.	9.	10.	11.	12.	13.	14.	15.	16.	17.	18.	19.	20.	21.	22.	23.	24.	25.	26.	27.	28.	29.	30.	31.
50 - 60 dB	0	0	1	0	0	0	0	0	0	0	0	0	0	0	0	0	0	2	0	0	0	0	0	0	0	0	0	0	0	0	0
60 - 65 dB	23	61	39	35	49	41	40	7	25	48	34	48	5	3	4	21	62	47	40	43	29	55	36	24	5	7	13	2	15	17	30
65 - 70 dB	24	26	13	14	30	44	39	2	6	35	64	33	3	2	2	2	22	42	41	11	16	31	51	7	1	1	5	1	2	2	22
70 - 75 dB	10	12	16	11	16	11	15	0	4	16	17	12	1	0	1	1	11	14	11	17	8	12	15	6	0	0	1	0	0	0	14
75 - 80 dB	13	15	7	16	15	21	14	0	3	14	19	14	0	0	0	0	11	21	12	16	20	22	22	10	0	0	0	0	1	0	16
80 - 85 dB	7	13	12	11	19	18	11	0	2	18	13	9	0	0	0	0	8	14	9	12	11	19	19	3	0	0	0	0	0	0	6
85 - 90 dB	0	0	0	1	1	1	3	0	0	0	1	0	0	0	0	0	0	0	0	0	2	0	0	0	0	0	0	0	0	0	0
> 90 dB	0	0	0	0	0	0	0	0	0	0	0	0	0	0	0	0	0	0	0	0	0	0	0	0	0	0	0	0	0	0	0

Flugbewegungen über Wicker am Tagesrand 18-22 Uhr Dezember 2008

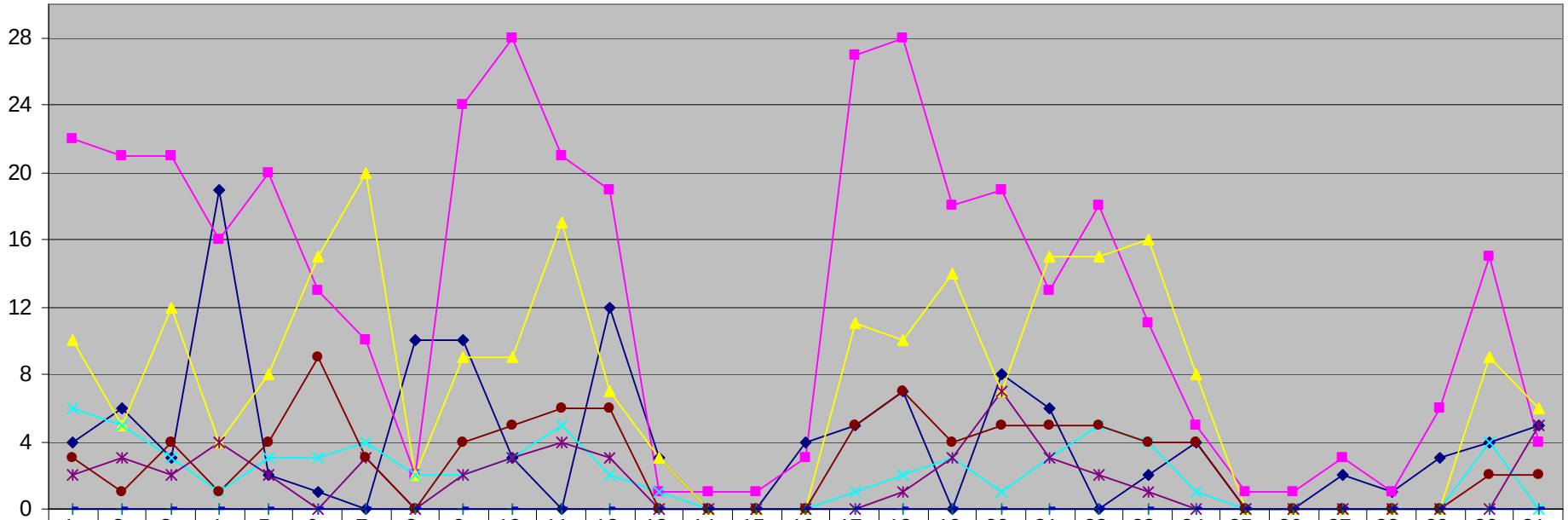

	1.	2.	3.	4.	5.	6.	7.	8.	9.	10.	11.	12.	13.	14.	15.	16.	17.	18.	19.	20.	21.	22.	23.	24.	25.	26.	27.	28.	29.	30.	31.
50 - 60 db	4	6	3	19	2	1	0	10	10	3	0	12	3	0	0	4	5	7	0	8	6	0	2	4	0	0	2	1	3	4	5
60 - 65 dB	22	21	21	16	20	13	10	2	24	28	21	19	1	1	1	3	27	28	18	19	13	18	11	5	1	1	3	1	6	15	4
65 - 70 dB	10	5	12	4	8	15	20	2	9	9	17	7	3	0	0	0	11	10	14	7	15	15	16	8	0	0	0	0	0	9	6
70 - 75 dB	6	5	3	1	3	3	4	2	2	3	5	2	1	0	0	0	1	2	3	1	3	5	4	1	0	0	0	0	0	4	0
75 - 80 dB	2	3	2	4	2	0	3	0	2	3	4	3	0	0	0	0	0	1	3	7	3	2	1	0	0	0	0	0	0	0	5
80 - 85 dB	3	1	4	1	4	9	3	0	4	5	6	6	0	0	0	0	5	7	4	5	5	5	4	4	0	0	0	0	0	2	2
85 - 90 dB	0	0	0	0	0	0	0	0	0	0	0	0	0	0	0	0	0	0	0	0	0	0	0	0	0	0	0	0	0	0	0
> 90 dB	0	0	0	0	0	0	0	0	0	0	0	0	0	0	0	0	0	0	0	0	0	0	0	0	0	0	0	0	0	0	0

Flugbewegungen über Wicker Nacht 22-06 Uhr Dezember 2008

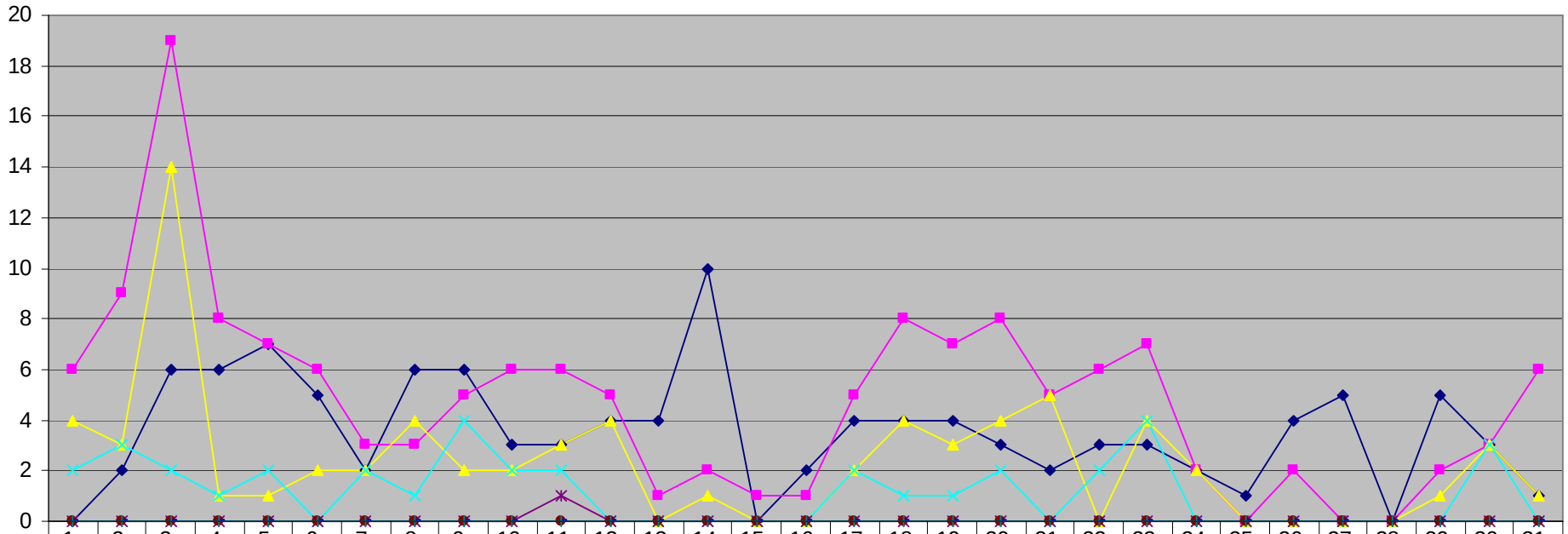

	1.	2.	3.	4.	5.	6.	7.	8.	9.	10.	11.	12.	13.	14.	15.	16.	17.	18.	19.	20.	21.	22.	23.	24.	25.	26.	27.	28.	29.	30.	31.
50 - 60 dB	0	2	6	6	7	5	2	6	6	3	3	4	4	10	0	2	4	4	4	3	2	3	3	2	1	4	5	0	5	3	1
60 - 65 dB	6	9	19	8	7	6	3	3	5	6	6	5	1	2	1	1	5	8	7	8	5	6	7	2	0	2	0	0	2	3	6
65 - 70 dB	4	3	14	1	1	2	2	4	2	2	3	4	0	1	0	0	2	4	3	4	5	0	4	2	0	0	0	0	1	3	1
70 - 75 dB	2	3	2	1	2	0	2	1	4	2	2	0	0	0	0	0	2	1	1	2	0	2	4	0	0	0	0	0	0	3	0
75 - 80 dB	0	0	0	0	0	0	0	0	0	0	1	0	0	0	0	0	0	0	0	0	0	0	0	0	0	0	0	0	0	0	0
80 - 85 dB	0	0	0	0	0	0	0	0	0	0	0	0	0	0	0	0	0	0	0	0	0	0	0	0	0	0	0	0	0	0	0
85 - 90 dB	0	0	0	0	0	0	0	0	0	0	0	0	0	0	0	0	0	0	0	0	0	0	0	0	0	0	0	0	0	0	0
> 90 db	0	0	0	0	0	0	0	0	0	0	0	0	0	0	0	0	0	0	0	0	0	0	0	0	0	0	0	0	0	0	0

Flugbewegungen über Wicker 24 Std. Dezember 2008

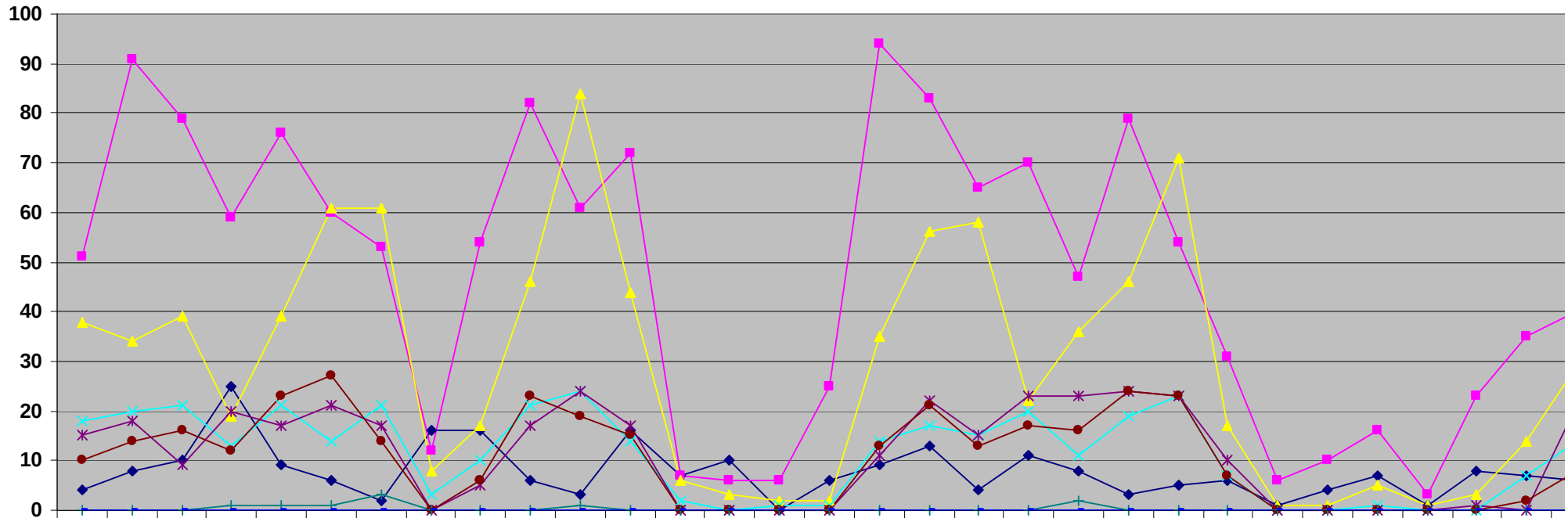

	1	2	3	4	5	6	7	8	9	10	11	12	13	14	15	16	17	18	19	20	21	22	23	24	25	26	27	28	29	30
50 - 60 dB	4	8	10	25	9	6	2	16	16	6	3	16	7	10	0	6	9	13	4	11	8	3	5	6	1	4	7	1	8	7
60 - 65 dB	51	91	79	59	76	60	53	12	54	82	61	72	7	6	6	25	94	83	65	70	47	79	54	31	6	10	16	3	23	35
65 - 70 dB	38	34	39	19	39	61	61	8	17	46	84	44	6	3	2	2	35	56	58	22	36	46	71	17	1	1	5	1	3	14
70 - 75 dB	18	20	21	13	21	14	21	3	10	21	24	14	2	0	1	1	14	17	15	20	11	19	23	7	0	0	1	0	0	7
75 - 80 dB	15	18	9	20	17	21	17	0	5	17	24	17	0	0	0	0	11	22	15	23	23	24	23	10	0	0	0	0	1	0
80 - 85 dB	10	14	16	12	23	27	14	0	6	23	19	15	0	0	0	0	13	21	13	17	16	24	23	7	0	0	0	0	0	2
85 - 90 dB	0	0	0	1	1	1	3	0	0	0	1	0	0	0	0	0	0	0	0	0	2	0	0	0	0	0	0	0	0	0
> 90 dB	0	0	0	0	0	0	0	0	0	0	0	0	0	0	0	0	0	0	0	0	0	0	0	0	0	0	0	0	0	0

Anzahl Überflüge Wicker Dezember 2008

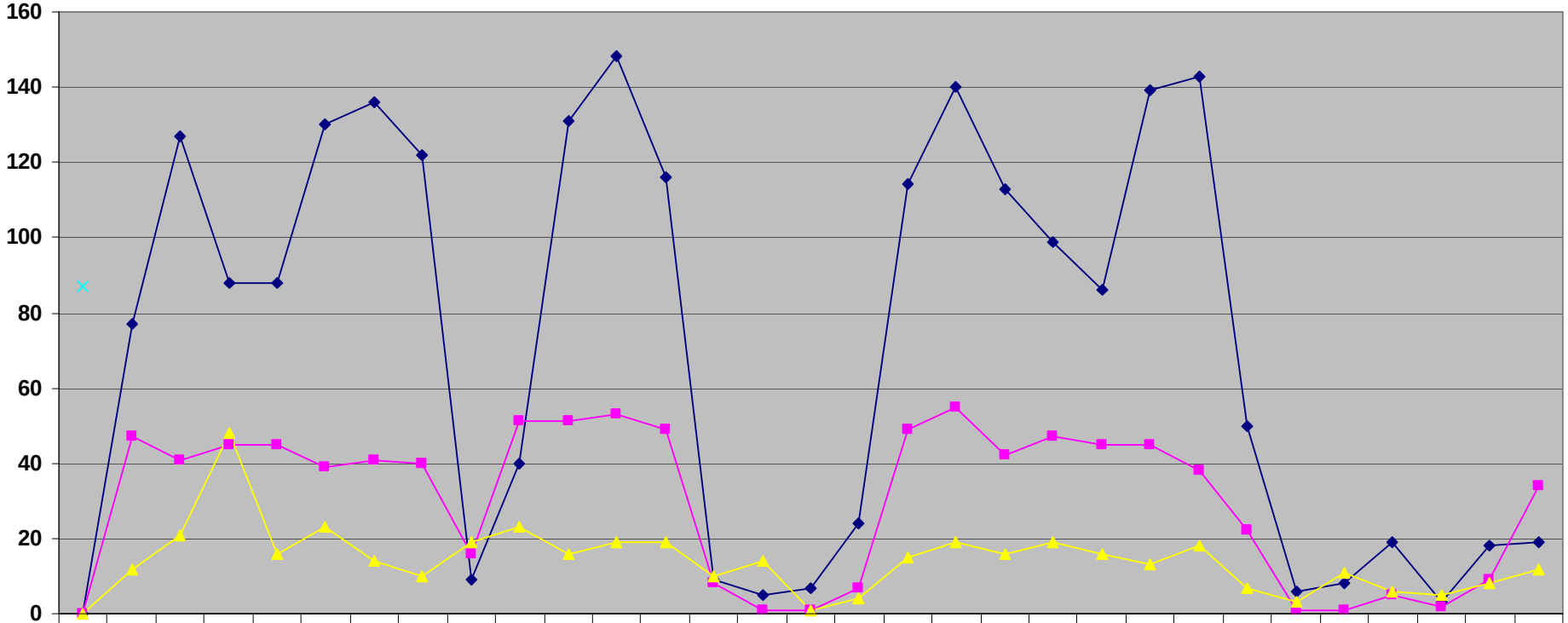

	1.	2.	3.	4.	5.	6.	7.	8.	9.	10.	11.	12.	13.	14.	15.	16.	17.	18.	19.	20.	21.	22.	23.	24.	25.	26.	27.	28.	29.	30.	31.
Tag 06 - 18	0	77	127	88	88	130	136	122	9	40	131	148	116	9	5	7	24	114	140	113	99	86	139	143	50	6	8	19	3	18	19
Rand18 - 22	0	47	41	45	45	39	41	40	16	51	51	53	49	8	1	1	7	49	55	42	47	45	45	38	22	1	1	5	2	9	34
Nacht 22 - 06	0	12	21	48	16	23	14	10	19	23	16	19	19	10	14	1	4	15	19	16	19	16	13	18	7	3	11	6	5	8	12
Westbetrieb %	86,8																														

LEQ-Werte im Dezember 2008 in Wicker

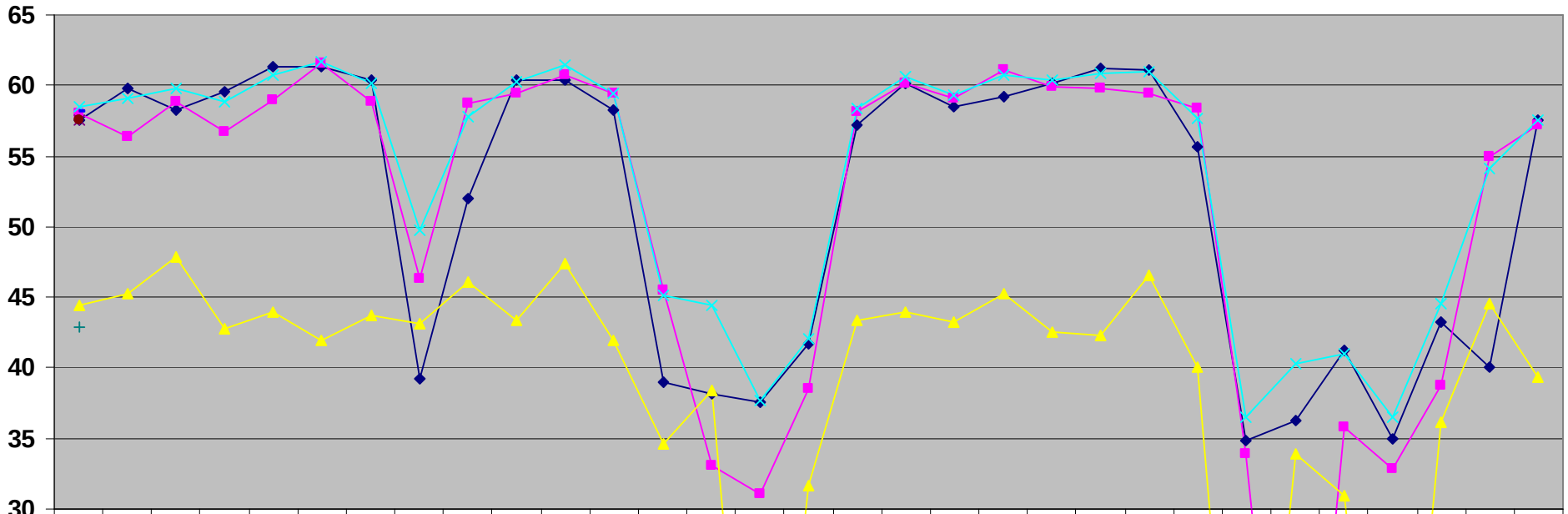

	1	2	3	4	5	6	7	8	9	10	11	12	13	14	15	16	17	18	19	20	21	22	23	24	25	26	27	28	29	30	31
L 06-18	57,6	59,8	58,3	59,6	61,3	61,3	60,4	39,2	52,0	60,4	60,4	58,3	39,0	38,1	37,6	41,7	57,2	60,2	58,5	59,2	60,1	61,2	61,1	55,6	34,8	36,3	41,2	35,0	43,3	40,1	57,5
L 18-22	58,0	56,4	58,9	56,7	59,0	61,6	58,8	46,3	58,7	59,4	60,8	59,5	45,5	33,1	31,1	38,5	58,2	60,2	59,1	61,1	59,9	59,8	59,5	58,4	33,9	0,0	35,8	32,8	38,8	54,9	57,2
L 22-06	44,4	45,3	47,9	42,8	44,0	42,0	43,7	43,1	46,1	43,4	47,4	41,9	34,6	38,4	0,0	31,7	43,4	44,0	43,2	45,2	42,5	42,3	46,6	40,1	0,0	33,9	30,9	0,0	36,1	44,5	39,4
L 00-24	58,5	59,1	59,8	58,8	60,7	61,7	60,1	49,8	57,8	60,3	61,4	59,4	45,1	44,4	37,7	42,1	58,4	60,6	59,3	60,8	60,4	60,9	61,0	57,7	36,5	40,3	41,0	36,5	44,5	54,1	57,6
Monatsschnitt 06-20	57,6																														
Monatsschnitt 20-22	57,5																														
Monatsschnitt 22-06	42,9																														
Monatsschnitt 00-24	58,1																														