Flugbewegungen über Wicker am Tag 06-18 Uhr November 2008

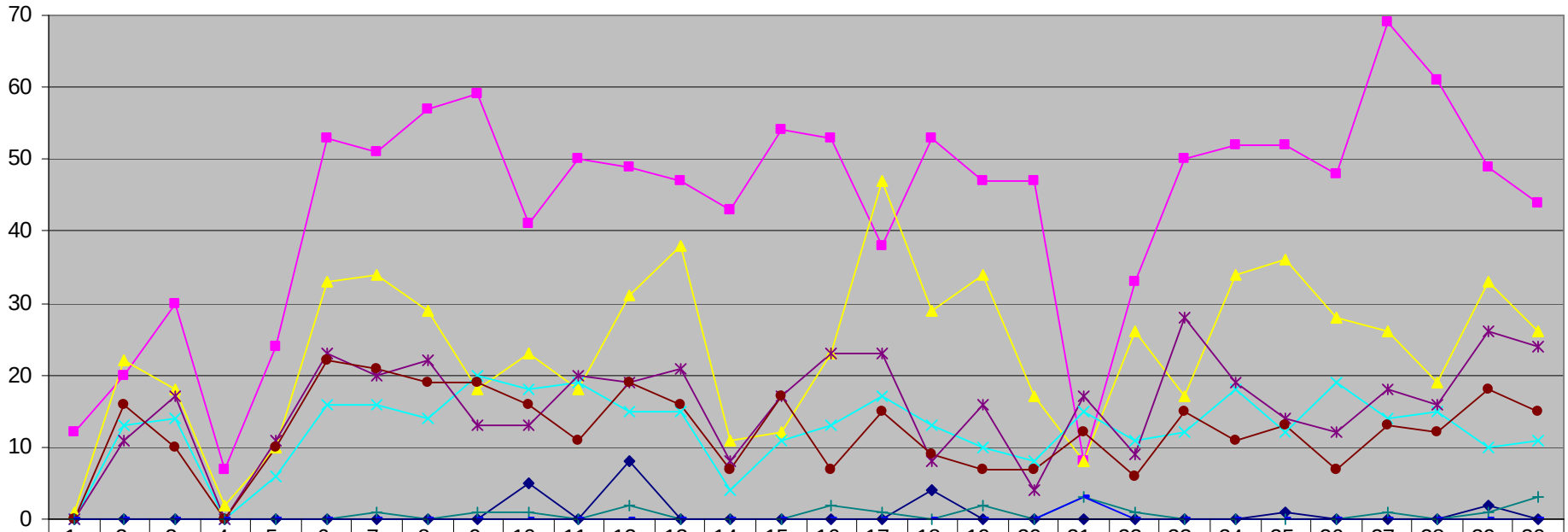

	1.	2.	3.	4.	5.	6.	7.	8.	9.	10.	11.	12.	13.	14.	15.	16.	17.	18.	19.	20.	21.	22.	23.	24.	25.	26.	27.	28.	29.	30.
50 - 60 dB	0	0	0	0	0	0	0	0	0	5	0	8	0	0	0	0	0	4	0	0	0	0	0	0	1	0	0	0	2	0
60 - 65 dB	12	20	30	7	24	53	51	57	59	41	50	49	47	43	54	53	38	53	47	47	8	33	50	52	52	48	69	61	49	44
65 - 70 dB	1	22	18	2	10	33	34	29	18	23	18	31	38	11	12	23	47	29	34	17	8	26	17	34	36	28	26	19	33	26
70 - 75 dB	0	13	14	0	6	16	16	14	20	18	19	15	15	4	11	13	17	13	10	8	15	11	12	18	12	19	14	15	10	11
75 - 80 dB	0	11	17	0	11	23	20	22	13	13	20	19	21	8	17	23	23	8	16	4	17	9	28	19	14	12	18	16	26	24
80 - 85 dB	0	16	10	0	10	22	21	19	19	16	11	19	16	7	17	7	15	9	7	7	12	6	15	11	13	7	13	12	18	15
85 - 90 dB	0	0	0	0	0	0	1	0	1	1	0	2	0	0	0	2	1	0	2	0	3	1	0	0	0	0	1	0	1	3
> 90 dB	0	0	0	0	0	0	0	0	0	0	0	0	0	0	0	0	0	0	0	0	3	0	0	0	0	0	0	0	0	0

Flugbewegungen über Wicker am Tagesrand 18-22 Uhr November 2008

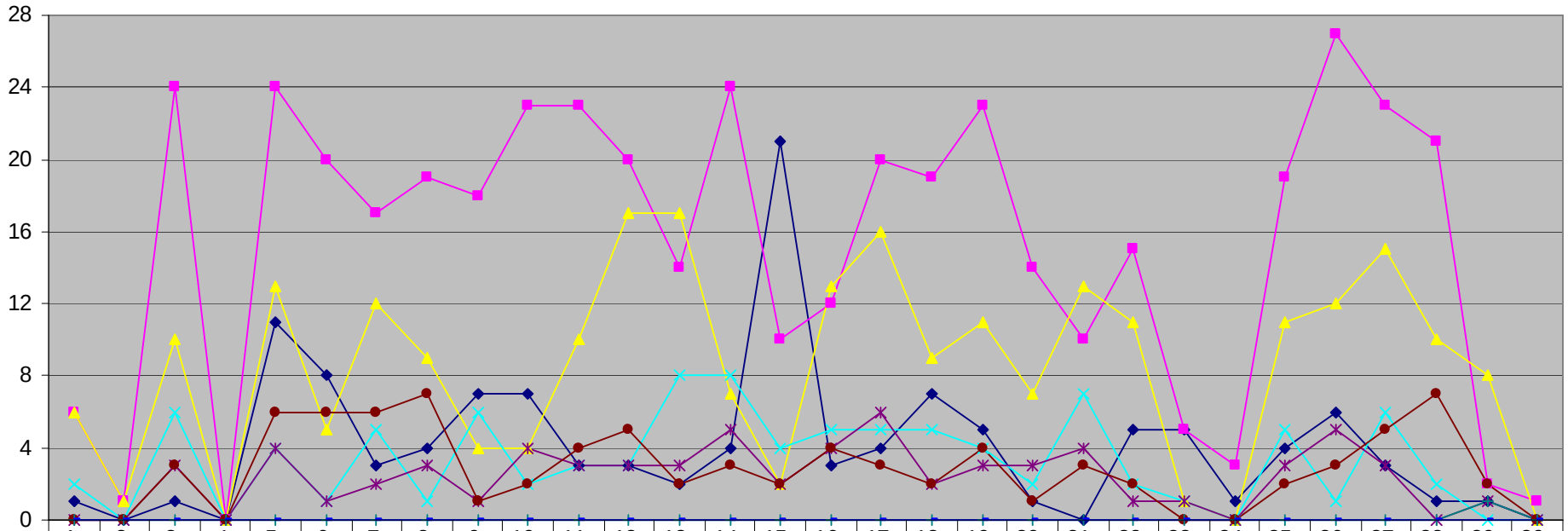

	1.	2.	3.	4.	5.	6.	7.	8.	9.	10.	11.	12.	13.	14.	15.	16.	17.	18.	19.	20.	21.	22.	23.	24.	25.	26.	27.	28.	29.	30.
50 - 60 db	1	0	1	0	11	8	3	4	7	7	3	3	2	4	21	3	4	7	5	1	0	5	5	1	4	6	3	1	1	0
60 - 65 dB	6	1	24	0	24	20	17	19	18	23	23	20	14	24	10	12	20	19	23	14	10	15	5	3	19	27	23	21	2	1
65 - 70 dB	6	1	10	0	13	5	12	9	4	4	10	17	17	7	2	13	16	9	11	7	13	11	1	0	11	12	15	10	8	0
70 - 75 dB	2	0	6	0	4	1	5	1	6	2	3	3	8	8	4	5	5	5	4	2	7	2	1	0	5	1	6	2	0	0
75 - 80 dB	0	0	3	0	4	1	2	3	1	4	3	3	3	5	2	4	6	2	3	3	4	1	1	0	3	5	3	0	1	0
80 - 85 dB	0	0	3	0	6	6	6	7	1	2	4	5	2	3	2	4	3	2	4	1	3	2	0	0	2	3	5	7	2	0
85 - 90 dB	0	0	0	0	0	0	0	0	0	0	0	0	0	0	0	0	0	0	0	0	0	0	0	0	0	0	0	0	1	0
> 90 dB	0	0	0	0	0	0	0	0	0	0	0	0	0	0	0	0	0	0	0	0	0	0	0	0	0	0	0	0	0	0

Flugbewegungen über Wicker Nacht 22-06 Uhr November 2008

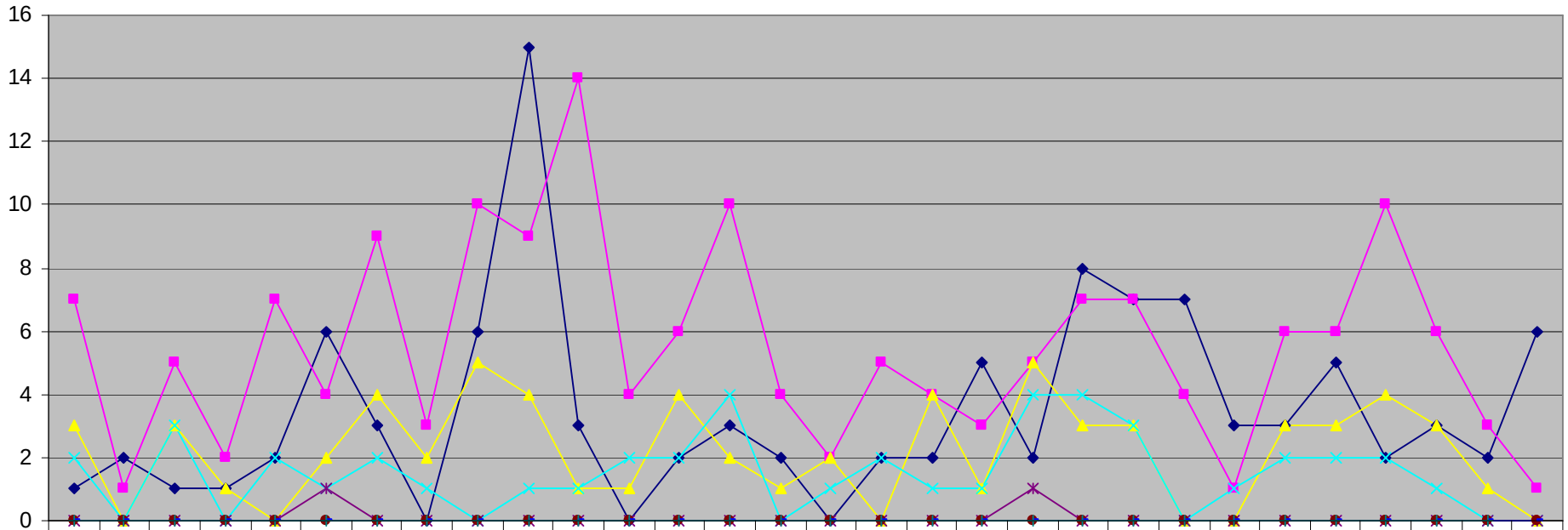

	1.	2.	3.	4.	5.	6.	7.	8.	9.	10.	11.	12.	13.	14.	15.	16.	17.	18.	19.	20.	21.	22.	23.	24.	25.	26.	27.	28.	29.	30.
50 - 60 dB	1	2	1	1	2	6	3	0	6	15	3	0	2	3	2	0	2	2	5	2	8	7	7	3	3	5	2	3	2	6
60 - 65 dB	7	1	5	2	7	4	9	3	10	9	14	4	6	10	4	2	5	4	3	5	7	7	4	1	6	6	10	6	3	1
65 - 70 dB	3	0	3	1	0	2	4	2	5	4	1	1	4	2	1	2	0	4	1	5	3	3	0	0	3	3	4	3	1	0
70 - 75 dB	2	0	3	0	2	1	2	1	0	1	1	2	2	4	0	1	2	1	1	4	4	3	0	1	2	2	2	1	0	0
75 - 80 dB	0	0	0	0	0	1	0	0	0	0	0	0	0	0	0	0	0	0	0	1	0	0	0	0	0	0	0	0	0	0
80 - 85 dB	0	0	0	0	0	0	0	0	0	0	0	0	0	0	0	0	0	0	0	0	0	0	0	0	0	0	0	0	0	0
85 - 90 dB	0	0	0	0	0	0	0	0	0	0	0	0	0	0	0	0	0	0	0	0	0	0	0	0	0	0	0	0	0	0
> 90 db	0	0	0	0	0	0	0	0	0	0	0	0	0	0	0	0	0	0	0	0	0	0	0	0	0	0	0	0	0	

Flugbewegungen über Wicker 24 Std. November 2008

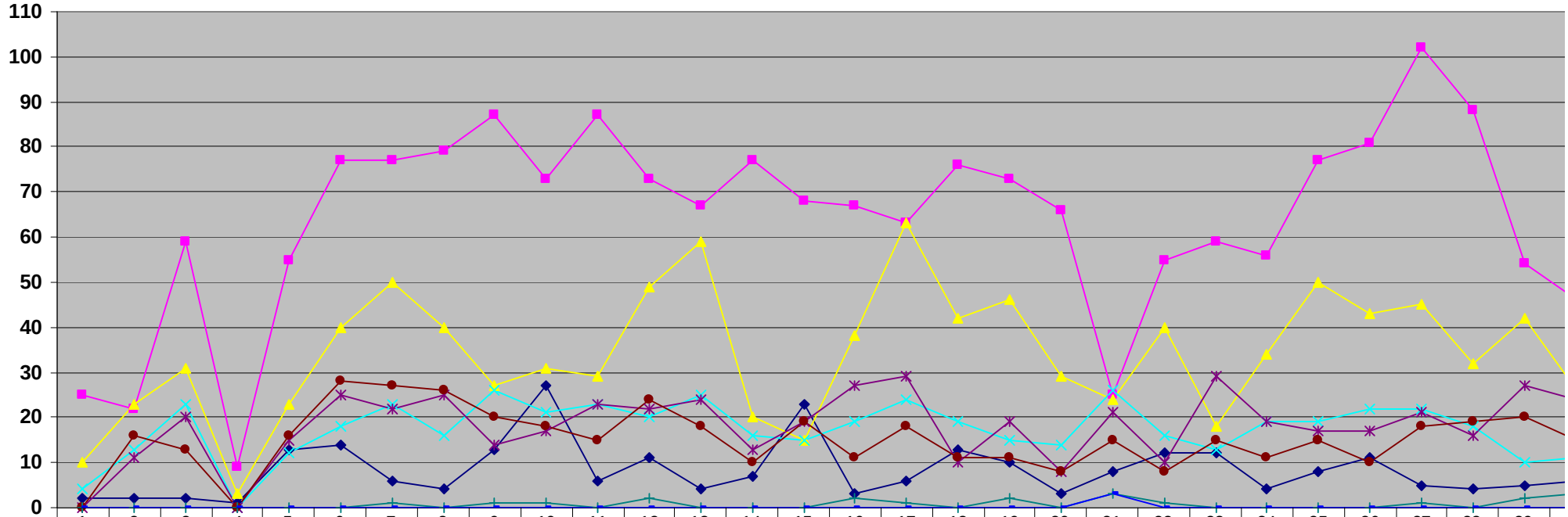

	1	2	3	4	5	6	7	8	9	10	11	12	13	14	15	16	17	18	19	20	21	22	23	24	25	26	27	28	29
50 - 60 dB	2	2	2	1	13	14	6	4	13	27	6	11	4	7	23	3	6	13	10	3	8	12	12	4	8	11	5	4	5
60 - 65 dB	25	22	59	9	55	77	77	79	87	73	87	73	67	77	68	67	63	76	73	66	25	55	59	56	77	81	102	88	54
65 - 70 dB	10	23	31	3	23	40	50	40	27	31	29	49	59	20	15	38	63	42	46	29	24	40	18	34	50	43	45	32	42
70 - 75 dB	4	13	23	0	12	18	23	16	26	21	23	20	25	16	15	19	24	19	15	14	26	16	13	19	19	22	22	18	10
75 - 80 dB	0	11	20	0	15	25	22	25	14	17	23	22	24	13	19	27	29	10	19	8	21	10	29	19	17	17	21	16	27
80 - 85 dB	0	16	13	0	16	28	27	26	20	18	15	24	18	10	19	11	18	11	11	8	15	8	15	11	15	10	18	19	20
85 - 90 dB	0	0	0	0	0	0	1	0	1	1	0	2	0	0	0	2	1	0	2	0	3	1	0	0	0	0	1	0	2
> 90 dB	0	0	0	0	0	0	0	0	0	0	0	0	0	0	0	0	0	0	0	0	3	0	0	0	0	0	0	0	0

Anzahl Überflüge Wicker November 2008

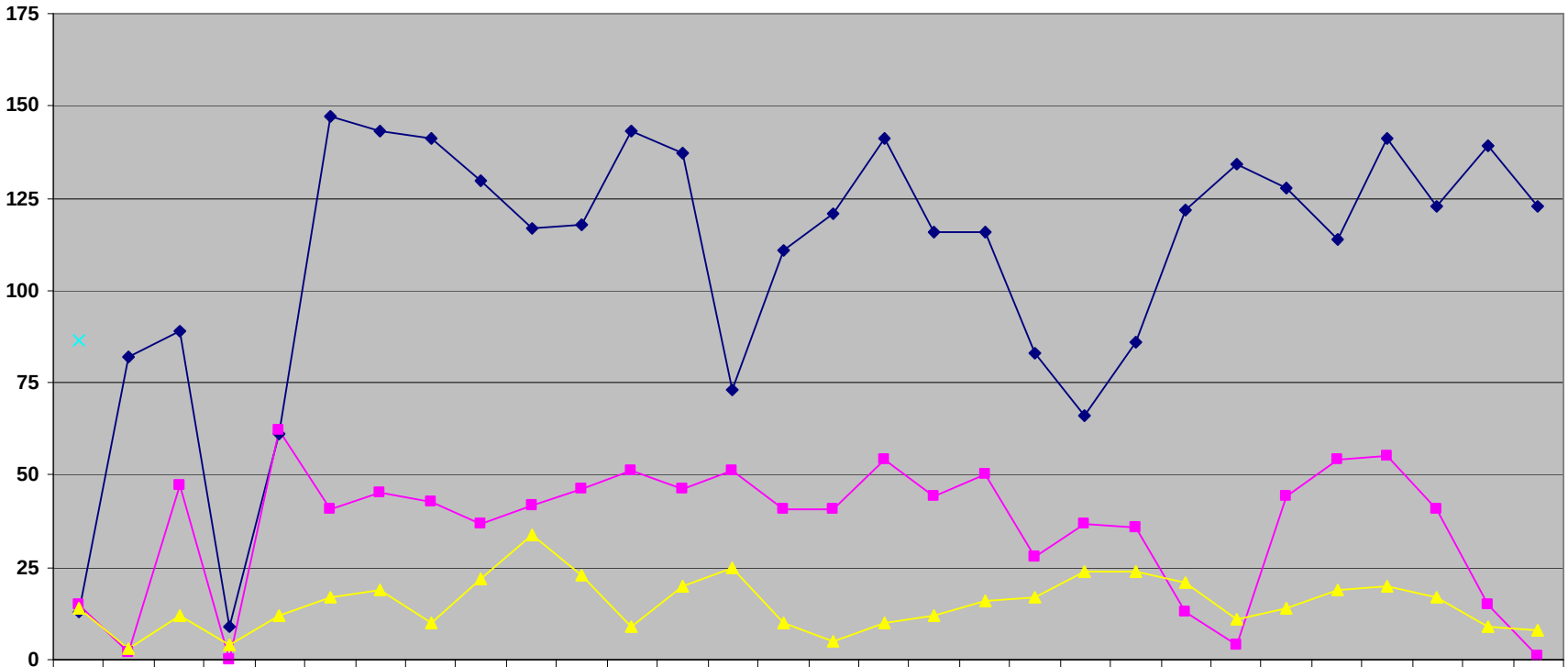

	1.	2.	3.	4.	5.	6.	7.	8.	9.	10.	11.	12.	13.	14.	15.	16.	17.	18.	19.	20.	21.	22.	23.	24.	25.	26.	27.	28.	29.	30.
Tag 06-18	13	82	89	9	61	147	143	141	130	117	118	143	137	73	111	121	141	116	116	83	66	86	122	134	128	114	141	123	139	123
Rand 18-22	15	2	47	0	62	41	45	43	37	42	46	51	46	51	41	41	54	44	50	28	37	36	13	4	44	54	55	41	15	1
Nacht 22-06	14	3	12	4	12	17	19	10	22	34	23	9	20	25	10	5	10	12	16	17	24	24	21	11	14	19	20	17	9	8
Westbetrieb %	86,6																													

LEQ-Werte im November 2008 in Wicker

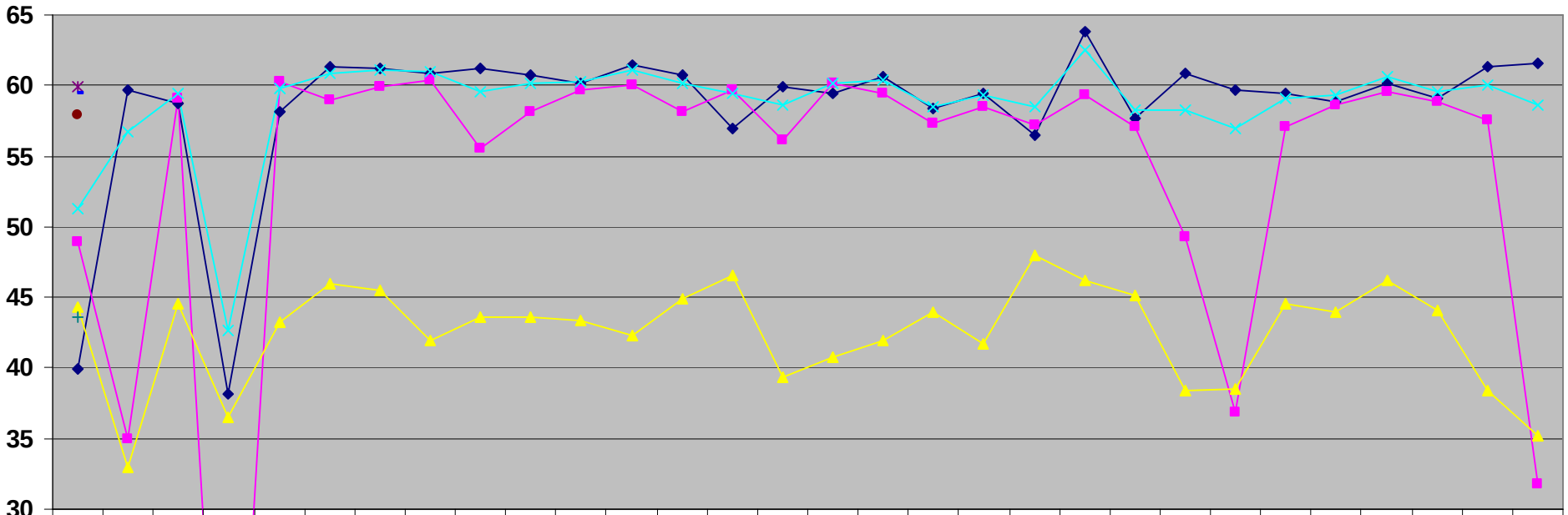

	1	2	3	4	5	6	7	8	9	10	11	12	13	14	15	16	17	18	19	20	21	22	23	24	25	26	27	28	29	30
L 06-18	39,9	59,7	58,7	38,2	58,1	61,3	61,2	60,9	61,2	60,7	60,1	61,5	60,7	57,0	59,9	59,4	60,6	58,4	59,4	56,5	63,8	57,7	60,9	59,7	59,5	58,8	60,2	59,1	61,3	61,6
L 18-22	48,9	35,0	59,1	0,0	60,3	59,0	59,9	60,4	55,5	58,2	59,7	60,0	58,2	59,7	56,1	60,1	59,4	57,3	58,5	57,2	59,3	57,1	49,3	36,9	57,1	58,6	59,6	58,9	57,5	31,8
L 22-06	44,3	33,0	44,6	36,5	43,3	46,0	45,5	42,0	43,6	43,6	43,4	42,3	44,9	46,6	39,3	40,8	42,0	44,0	41,7	48,0	46,2	45,1	38,4	38,5	44,6	44,0	46,2	44,1	38,4	35,2
L 00-24	51,3	56,7	59,5	42,6	59,8	60,9	61,1	61,0	59,6	60,1	60,3	61,1	60,1	59,5	58,6	60,1	60,4	58,5	59,3	58,5	62,5	58,3	58,3	57,0	59,1	59,3	60,6	59,6	60,0	58,6
Monatsschnitt 06-20	59,9																													
Monatsschnitt 20-22	57,9																													
Monatsschnitt 22-06	43,6																													
Monatsschnitt 00-24	59,5																													