Flugbewegungen über Wicker am Tag 06-18 Uhr Oktober 2008

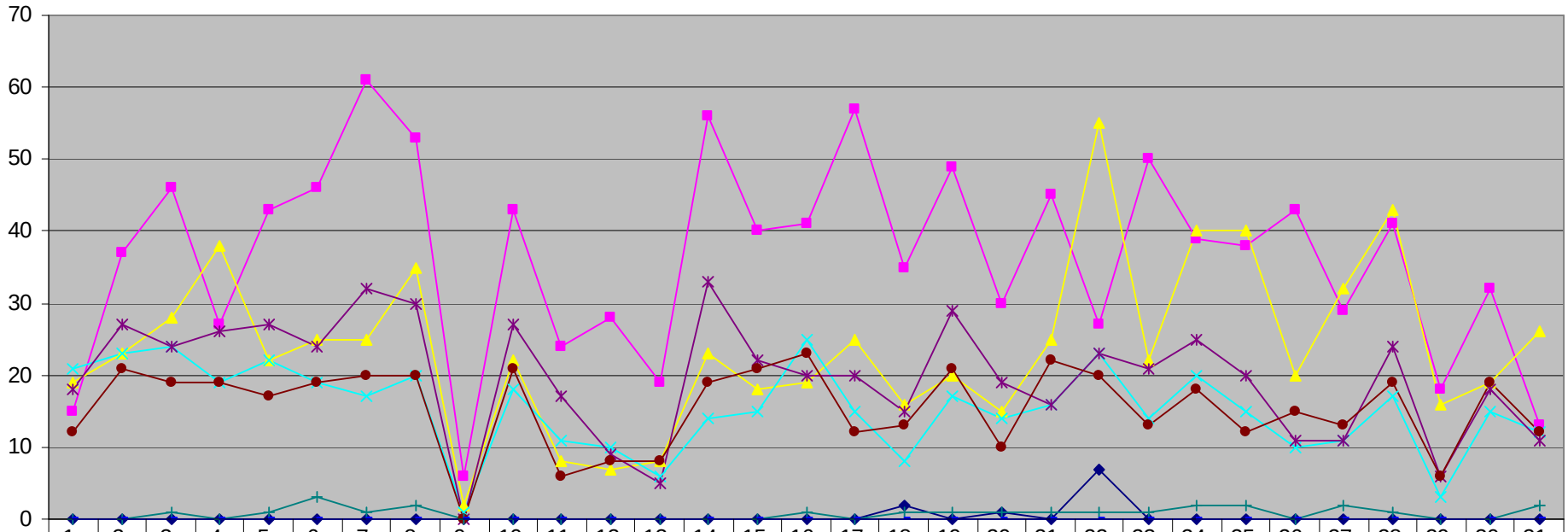

	1.	2.	3.	4.	5.	6.	7.	8.	9.	10.	11.	12.	13.	14.	15.	16.	17.	18.	19.	20.	21.	22.	23.	24.	25.	26.	27.	28.	29.	30.	31.
50 - 60 dB	0	0	0	0	0	0	0	0	0	0	0	0	0	0	0	0	0	2	0	1	0	7	0	0	0	0	0	0	0	0	0
60 - 65 dB	15	37	46	27	43	46	61	53	6	43	24	28	19	56	40	41	57	35	49	30	45	27	50	39	38	43	29	41	18	32	13
65 - 70 dB	19	23	28	38	22	25	25	35	2	22	8	7	8	23	18	19	25	16	20	15	25	55	22	40	40	20	32	43	16	19	26
70 - 75 dB	21	23	24	19	22	19	17	20	1	18	11	10	6	14	15	25	15	8	17	14	16	23	14	20	15	10	11	17	3	15	12
75 - 80 dB	18	27	24	26	27	24	32	30	0	27	17	9	5	33	22	20	20	15	29	19	16	23	21	25	20	11	11	24	6	18	11
80 - 85 dB	12	21	19	19	17	19	20	20	0	21	6	8	8	19	21	23	12	13	21	10	22	20	13	18	12	15	13	19	6	19	12
85 - 90 dB	0	0	1	0	1	3	1	2	0	0	0	0	0	0	0	1	0	1	1	1	1	1	1	2	2	0	2	1	0	0	2
> 90 dB	0	0	0	0	0	0	0	0	0	0	0	0	0	0	0	0	0	0	0	0	0	0	0	0	0	0	0	0	0	0	0

Flugbewegungen über Wicker am Tagesrand 18-22 Uhr Oktober 2008

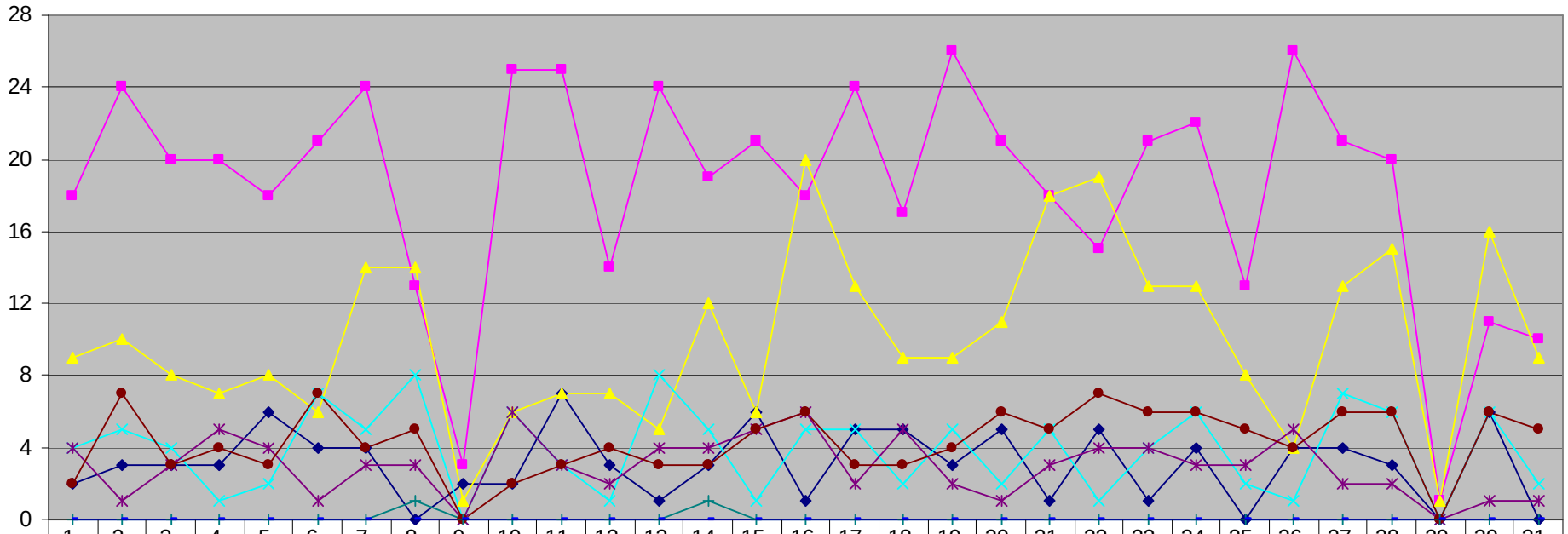

	1.	2.	3.	4.	5.	6.	7.	8.	9.	10.	11.	12.	13.	14.	15.	16.	17.	18.	19.	20.	21.	22.	23.	24.	25.	26.	27.	28.	29.	30.	31.
50 - 60 db	2	3	3	3	6	4	4	0	2	2	7	3	1	3	6	1	5	5	3	5	1	5	1	4	0	4	4	3	0	6	0
60 - 65 dB	18	24	20	20	18	21	24	13	3	25	25	14	24	19	21	18	24	17	26	21	18	15	21	22	13	26	21	20	1	11	10
65 - 70 dB	9	10	8	7	8	6	14	14	1	6	7	7	5	12	6	20	13	9	9	11	18	19	13	13	8	4	13	15	1	16	9
70 - 75 dB	4	5	4	1	2	7	5	8	0	6	3	1	8	5	1	5	5	2	5	2	5	1	4	6	2	1	7	6	0	6	2
75 - 80 dB	4	1	3	5	4	1	3	3	0	6	3	2	4	4	5	6	2	5	2	1	3	4	4	3	3	5	2	2	0	1	1
80 - 85 dB	2	7	3	4	3	7	4	5	0	2	3	4	3	3	5	6	3	3	4	6	5	7	6	6	5	4	6	6	0	6	5
85 - 90 dB	0	0	0	0	0	0	0	1	0	0	0	0	0	1	0	0	0	0	0	0	0	0	0	0	0	0	0	0	0	0	0
> 90 dB	0	0	0	0	0	0	0	0	0	0	0	0	0	0	0	0	0	0	0	0	0	0	0	0	0	0	0	0	0	0	0

Flugbewegungen über Wicker Nacht 22-06 Oktober 2008

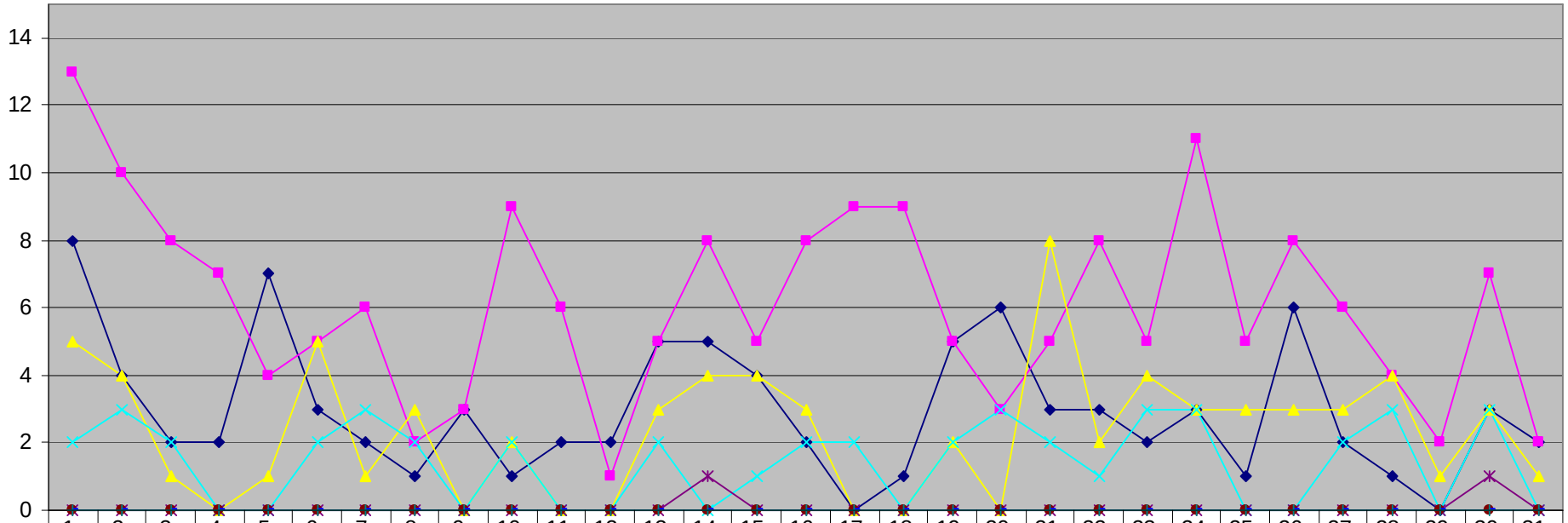

	1.	2.	3.	4.	5.	6.	7.	8.	9.	10.	11.	12.	13.	14.	15.	16.	17.	18.	19.	20.	21.	22.	23.	24.	25.	26.	27.	28.	29.	30.	31.
50 - 60 dB	8	4	2	2	7	3	2	1	3	1	2	2	5	5	4	2	0	1	5	6	3	3	2	3	1	6	2	1	0	3	2
60 - 65 dB	13	10	8	7	4	5	6	2	3	9	6	1	5	8	5	8	9	9	5	3	5	8	5	11	5	8	6	4	2	7	2
65 - 70 dB	5	4	1	0	1	5	1	3	0	2	0	0	3	4	4	3	0	0	2	0	8	2	4	3	3	3	3	4	1	3	1
70 - 75 dB	2	3	2	0	0	2	3	2	0	2	0	0	2	0	1	2	2	0	2	3	2	1	3	3	0	0	2	3	0	3	0
75 - 80 dB	0	0	0	0	0	0	0	0	0	0	0	0	0	1	0	0	0	0	0	0	0	0	0	0	0	0	0	0	0	1	0
80 - 85 dB	0	0	0	0	0	0	0	0	0	0	0	0	0	0	0	0	0	0	0	0	0	0	0	0	0	0	0	0	0	0	0
85 - 90 dB	0	0	0	0	0	0	0	0	0	0	0	0	0	0	0	0	0	0	0	0	0	0	0	0	0	0	0	0	0	0	0
> 90 db	0	0	0	0	0	0	0	0	0	0	0	0	0	0	0	0	0	0	0	0	0	0	0	0	0	0	0	0	0	0	0

Flugbewegungen über Wicker 24 Std. Oktober 2008

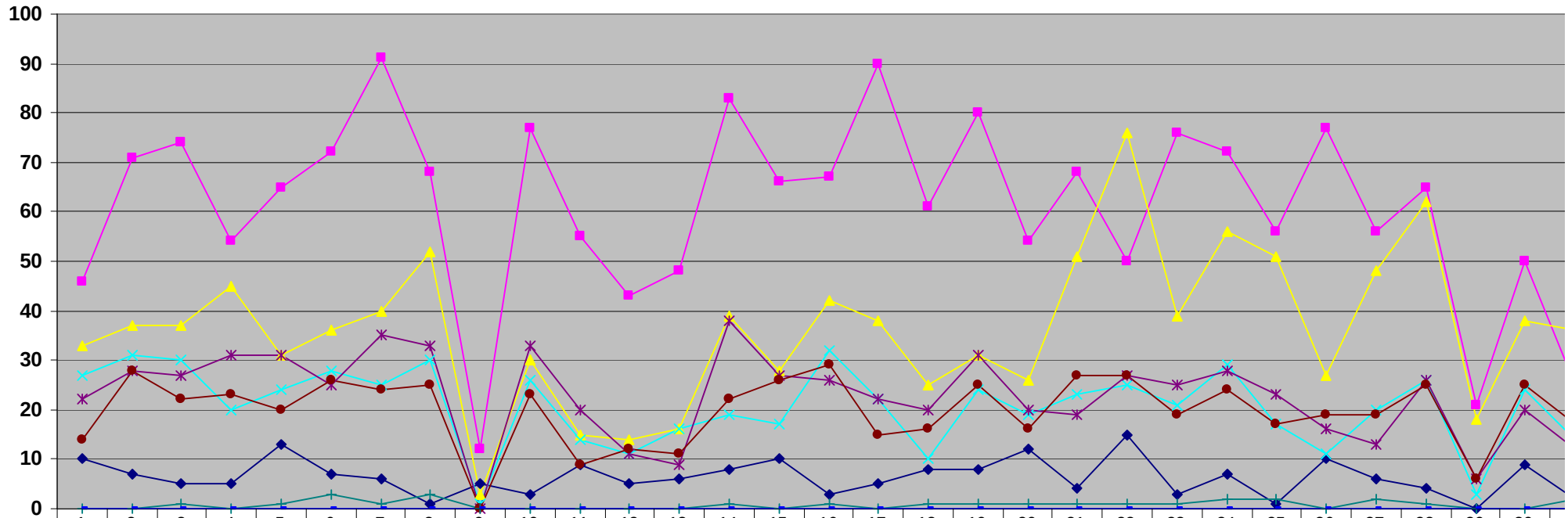

	1	2	3	4	5	6	7	8	9	10	11	12	13	14	15	16	17	18	19	20	21	22	23	24	25	26	27	28	29	30
50 - 60 dB	10	7	5	5	13	7	6	1	5	3	9	5	6	8	10	3	5	8	8	12	4	15	3	7	1	10	6	4	0	9
60 - 65 dB	46	71	74	54	65	72	91	68	12	77	55	43	48	83	66	67	90	61	80	54	68	50	76	72	56	77	56	65	21	50
65 - 70 dB	33	37	37	45	31	36	40	52	3	30	15	14	16	39	28	42	38	25	31	26	51	76	39	56	51	27	48	62	18	38
70 - 75 dB	27	31	30	20	24	28	25	30	1	26	14	11	16	19	17	32	22	10	24	19	23	25	21	29	17	11	20	26	3	24
75 - 80 dB	22	28	27	31	31	25	35	33	0	33	20	11	9	38	27	26	22	20	31	20	19	27	25	28	23	16	13	26	6	20
80 - 85 dB	14	28	22	23	20	26	24	25	0	23	9	12	11	22	26	29	15	16	25	16	27	27	19	24	17	19	19	25	6	25
85 - 90 dB	0	0	1	0	1	3	1	3	0	0	0	0	0	1	0	1	0	1	1	1	1	1	1	2	2	0	2	1	0	0
> 90 dB	0	0	0	0	0	0	0	0	0	0	0	0	0	0	0	0	0	0	0	0	0	0	0	0	0	0	0	0	0	0

Anzahl Uberflüge Wicker Oktober 2008

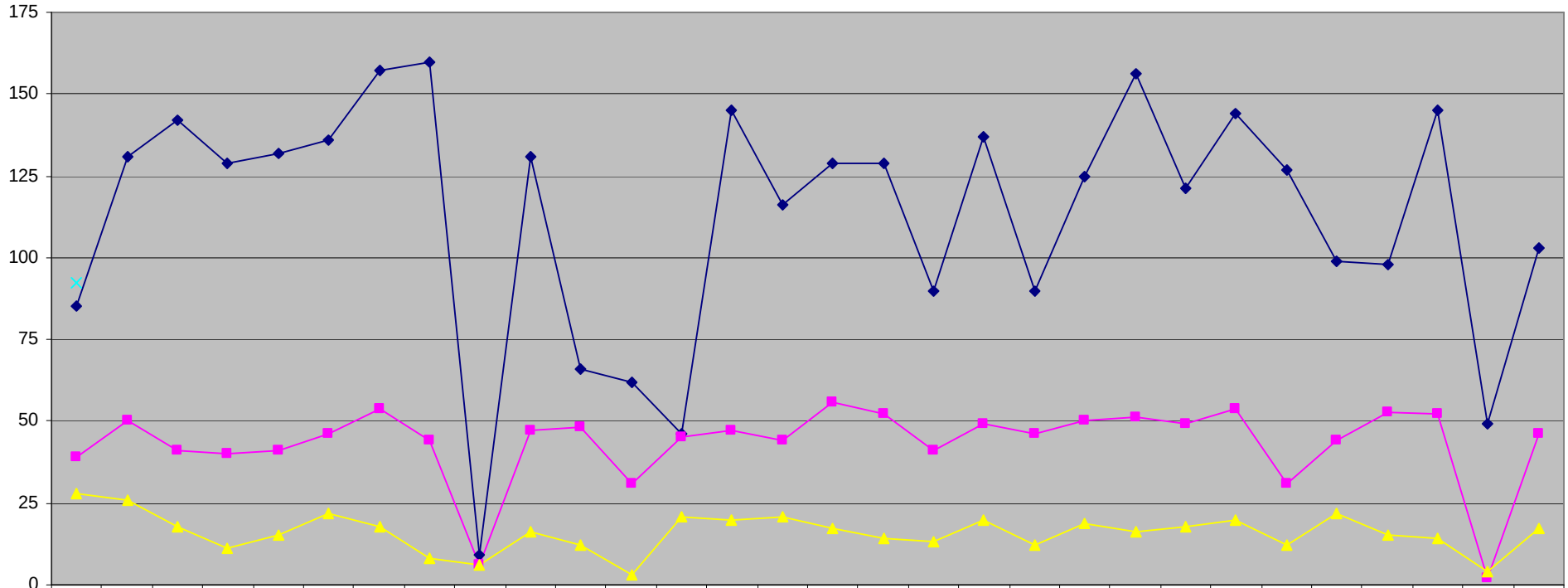

	1.	2.	3.	4.	5.	6.	7.	8.	9.	10.	11.	12.	13.	14.	15.	16.	17.	18.	19.	20.	21.	22.	23.	24.	25.	26.	27.	28.	29.	30.
Tag 06-18	85	131	142	129	132	136	157	160	9	131	66	62	46	145	116	129	129	90	137	90	125	156	121	144	127	99	98	145	49	103
Rand 18-22	39	50	41	40	41	46	54	44	6	47	48	31	45	47	44	56	52	41	49	46	50	51	49	54	31	44	53	52	2	46
Nacht 22-06	28	26	18	11	15	22	18	8	6	16	12	3	21	20	21	17	14	13	20	12	19	16	18	20	12	22	15	14	4	17
Westbetrieb %	92,1																													

LEQ-Werte im Oktober 2008 in Wicker

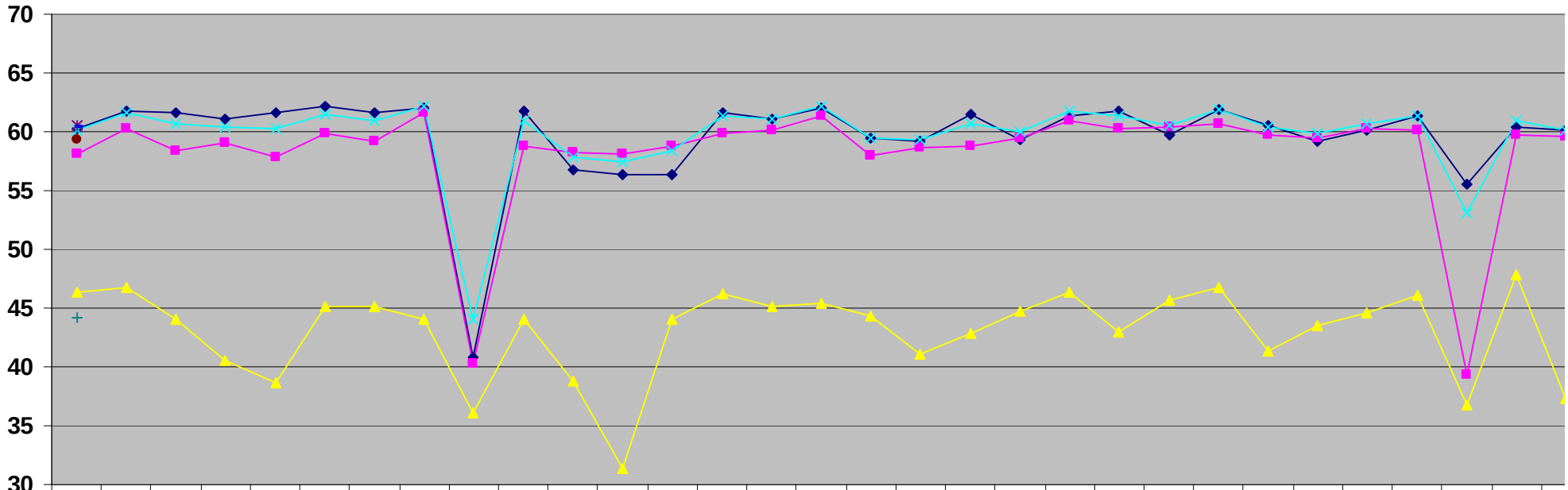

	1	2	3	4	5	6	7	8	9	10	11	12	13	14	15	16	17	18	19	20	21	22	23	24	25	26	27	28	29	30	3
L 06-18	60,3	61,7	61,6	61,1	61,6	62,1	61,6	62	40,8	61,7	56,7	56,4	56,3	61,6	61,1	62	59,5	59,2	61,5	59,3	61,3	61,8	59,7	61,9	60,5	59,2	60,2	61,4	55,6	60,4	6(
L 18-22	58,1	60,3	58,4	59	57,8	59,8	59,2	61,6	40,3	58,8	58,2	58,1	58,8	59,8	60,1	61,3	58	58,7	58,8	59,5	61	60,3	60,4	60,7	59,7	59,4	60,3	60,1	39,3	59,7	5
L 22-06	46,3	46,8	44,1	40,6	38,7	45,1	45,2	44,1	36,1	44,1	38,8	31,4	44,1	46,2	45,1	45,4	44,3	41,1	42,8	44,7	46,4	43	45,7	46,8	41,4	43,5	44,6	46,1	36,8	47,8	37
L 00-24	60,1	61,6	60,7	60,4	60,3	61,5	61	62,2	44	60,9	57,8	57,5	58,4	61,4	61,1	62,1	59,4	59,3	60,7	60	61,7	61,4	60,6	61,9	60,4	59,8	60,7	61,4	53,1	60,9	6(
Monatsschnitt 06-20	60,5																														
Monatsschnitt 20-22	59,3																														
Monatsschnitt 22-06	44,2																														
Monatsschnitt 00-24	60,4																														