Flugbewegungen über Wicker am Tag 06-18 Uhr September 2008

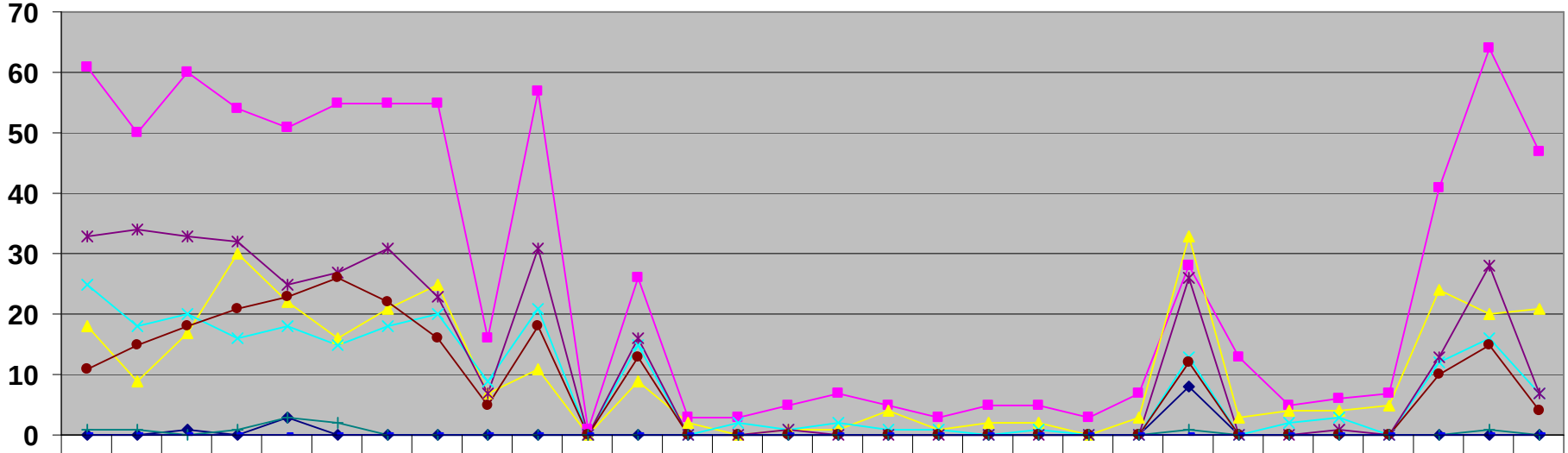

	1.	2.	3.	4.	5.	6.	7.	8.	9.	10.	11.	12.	13.	14.	15.	16.	17.	18.	19.	20.	21.	22.	23.	24.	25.	26.	27.	28.	29.	30.
50 - 60 dB	0	0	1	0	3	0	0	0	0	0	0	0	0	0	0	0	0	0	0	0	0	0	8	0	0	0	0	0	0	0
60 - 65 dB	61	50	60	54	51	55	55	55	16	57	1	26	3	3	5	7	5	3	5	5	3	7	28	13	5	6	7	41	64	47
65 - 70 dB	18	9	17	30	22	16	21	25	7	11	0	9	2	0	1	1	4	1	2	2	0	3	33	3	4	4	5	24	20	21
70 - 75 dB	25	18	20	16	18	15	18	20	9	21	0	15	0	2	1	2	1	1	0	1	0	0	13	0	2	3	0	12	16	7
75 - 80 dB	33	34	33	32	25	27	31	23	7	31	0	16	0	0	1	0	0	0	0	0	0	0	26	0	0	1	0	13	28	7
80 - 85 dB	11	15	18	21	23	26	22	16	5	18	0	13	0	0	0	0	0	0	0	0	0	0	12	0	0	0	0	10	15	4
85 - 90 dB	1	1	0	1	3	2	0	0	0	0	0	0	0	0	0	0	0	0	0	0	0	0	1	0	0	0	0	0	1	0
> 90 dB	0	0	0	0	0	0	0	0	0	0	0	0	0	0	0	0	0	0	0	0	0	0	0	0	0	0	0	0	0	0

Flugbewegungen über Wicker am Tagesrand 18-22 Uhr September 2008

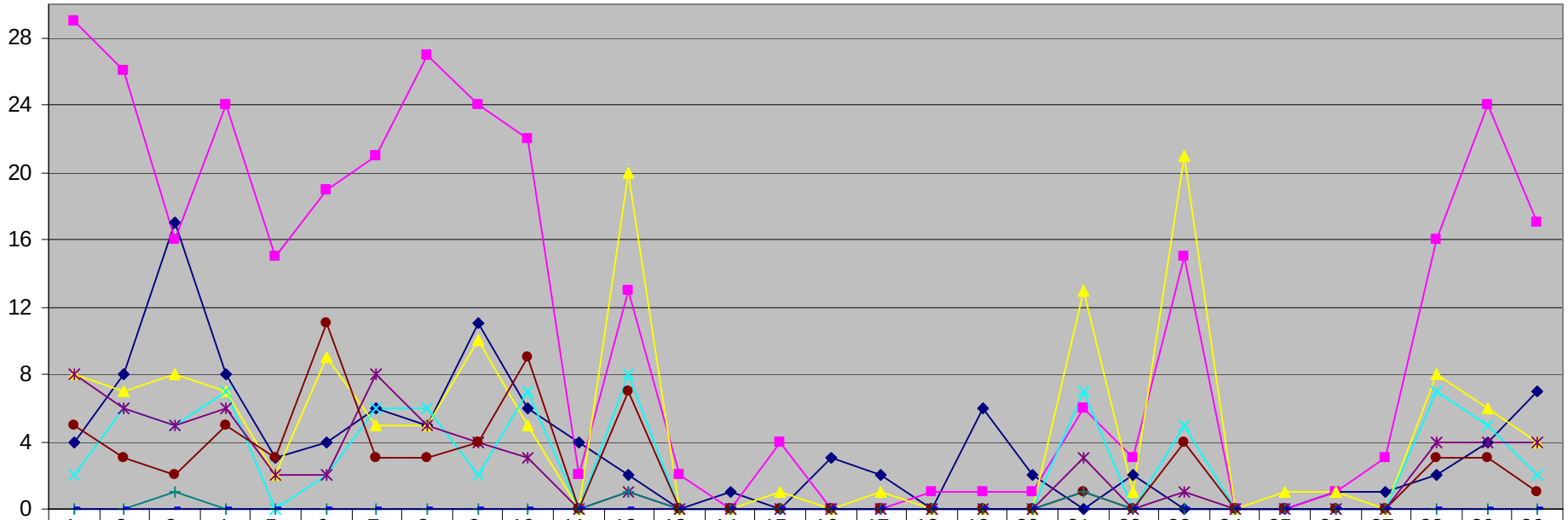

	1.	2.	3.	4.	5.	6.	7.	8.	9.	10.	11.	12.	13.	14.	15.	16.	17.	18.	19.	20.	21.	22.	23.	24.	25.	26.	27.	28.	29.	30.
50 - 60 db	4	8	17	8	3	4	6	5	11	6	4	2	0	1	0	3	2	0	6	2	0	2	0	0	0	1	1	2	4	7
60 - 65 dB	29	26	16	24	15	19	21	27	24	22	2	13	2	0	4	0	0	1	1	1	6	3	15	0	0	1	3	16	24	17
65 - 70 dB	8	7	8	7	2	9	5	5	10	5	0	20	0	0	1	0	1	0	0	0	13	1	21	0	1	1	0	8	6	4
70 - 75 dB	2	6	5	7	0	2	6	6	2	7	0	8	0	0	0	0	0	0	0	0	7	0	5	0	0	0	0	7	5	2
75 - 80 dB	8	6	5	6	2	2	8	5	4	3	0	1	0	0	0	0	0	0	0	0	3	0	1	0	0	0	0	4	4	4
80 - 85 dB	5	3	2	5	3	11	3	3	4	9	0	7	0	0	0	0	0	0	0	0	1	0	4	0	0	0	0	3	3	1
85 - 90 dB	0	0	1	0	0	0	0	0	0	0	0	1	0	0	0	0	0	0	0	0	1	0	0	0	0	0	0	0	0	0
> 90 dB	0	0	0	0	0	0	0	0	0	0	0	0	0	0	0	0	0	0	0	0	0	0	0	0	0	0	0	0	0	0

Flugbewegungen über Wicker Nacht 22-06 September 2008

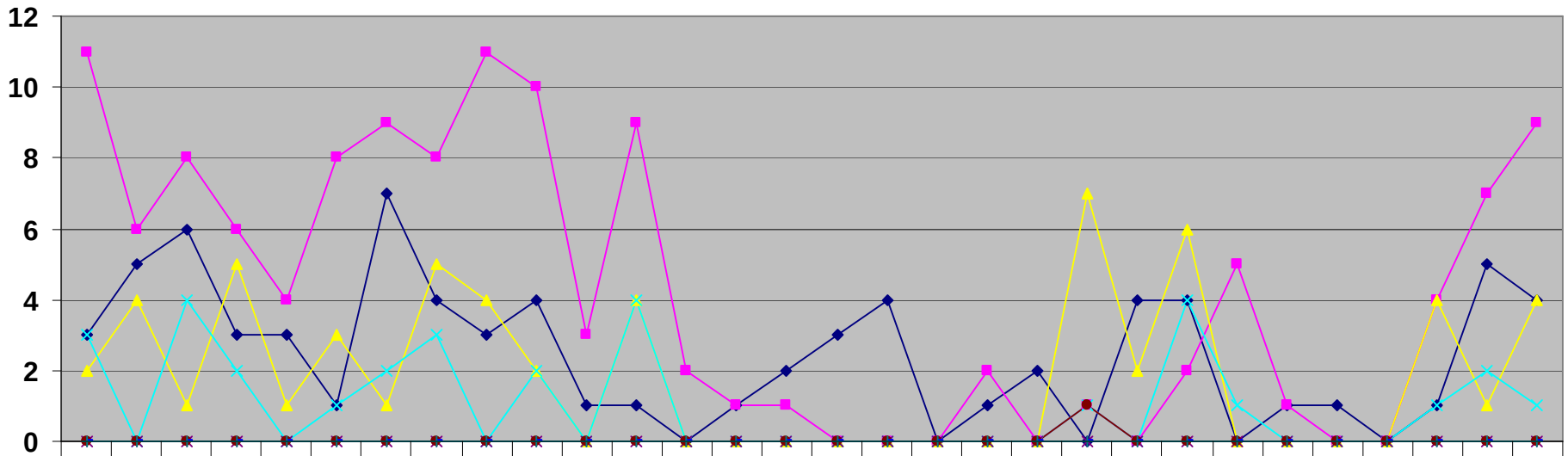

	1.	2.	3.	4.	5.	6.	7.	8.	9.	10.	11.	12.	13.	14.	15.	16.	17.	18.	19.	20.	21.	22.	23.	24.	25.	26.	27.	28.	29.	30.
50 - 60 dB	3	5	6	3	3	1	7	4	3	4	1	1	0	1	2	3	4	0	1	2	0	4	4	0	1	1	0	1	5	4
60 - 65 dB	11	6	8	6	4	8	9	8	11	10	3	9	2	1	1	0	0	0	2	0	1	0	2	5	1	0	0	4	7	9
65 - 70 dB	2	4	1	5	1	3	1	5	4	2	0	4	0	0	0	0	0	0	0	0	7	2	6	0	0	0	0	4	1	4
70 - 75 dB	3	0	4	2	0	1	2	3	0	2	0	4	0	0	0	0	0	0	0	0	1	0	4	1	0	0	0	1	2	1
75 - 80 dB	0	0	0	0	0	0	0	0	0	0	0	0	0	0	0	0	0	0	0	0	0	0	0	0	0	0	0	0	0	0
80 - 85 dB	0	0	0	0	0	0	0	0	0	0	0	0	0	0	0	0	0	0	0	0	1	0	0	0	0	0	0	0	0	0
85 - 90 dB	0	0	0	0	0	0	0	0	0	0	0	0	0	0	0	0	0	0	0	0	0	0	0	0	0	0	0	0	0	0
> 90 db	0	0	0	0	0	0	0	0	0	0	0	0	0	0	0	0	0	0	0	0	0	0	0	0	0	0	0	0	0	0

Flugbewegungen über Wicker 24 Std. September 2008

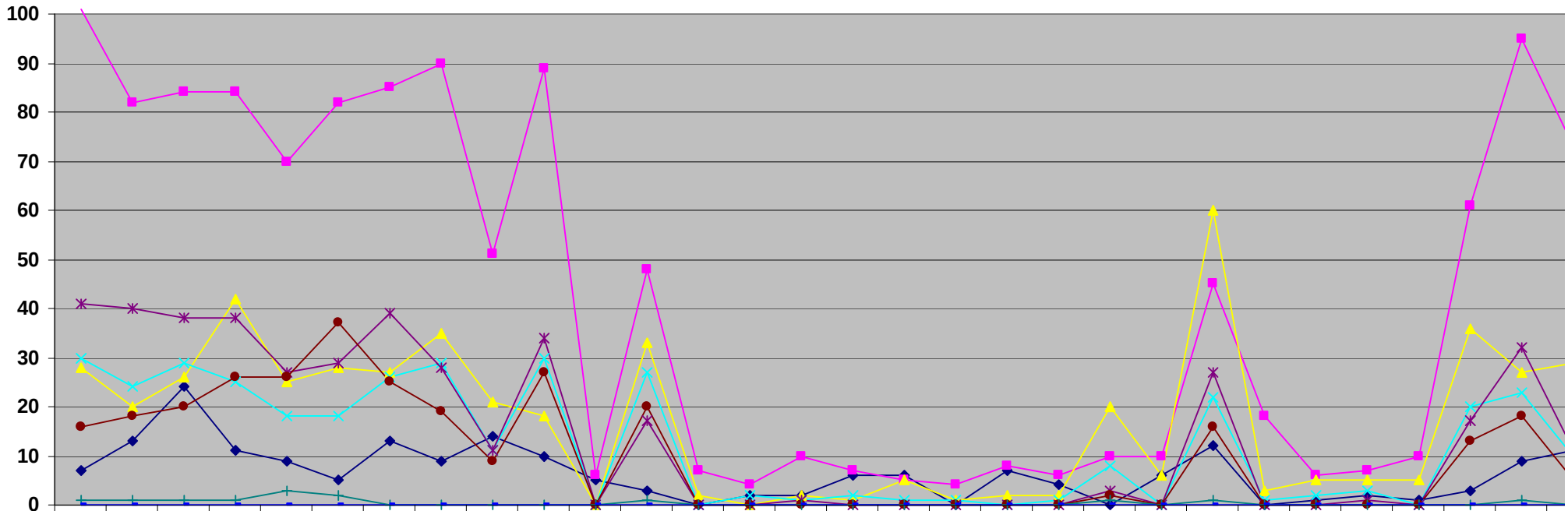

	1.	2.	3.	4.	5.	6.	7.	8.	9.	10.	11.	12.	13.	14.	15.	16.	17.	18.	19.	20.	21.	22.	23.	24.	25.	26.	27.	28.	29.
50-60 dB	7	13	24	11	9	5	13	9	14	10	5	3	0	2	2	6	6	0	7	4	0	6	12	0	1	2	1	3	9
60-65 dB	101	82	84	84	70	82	85	90	51	89	6	48	7	4	10	7	5	4	8	6	10	10	45	18	6	7	10	61	95
65-70 dB	28	20	26	42	25	28	27	35	21	18	0	33	2	0	2	1	5	1	2	2	20	6	60	3	5	5	5	36	27
70-75 dB	30	24	29	25	18	18	26	29	11	30	0	27	0	2	1	2	1	1	0	1	8	0	22	1	2	3	0	20	23
75-80 dB	41	40	38	38	27	29	39	28	11	34	0	17	0	0	1	0	0	0	0	0	3	0	27	0	0	1	0	17	32
80-85 dB	16	18	20	26	26	37	25	19	9	27	0	20	0	0	0	0	0	0	0	0	2	0	16	0	0	0	0	13	18
85-90 dB	1	1	1	1	3	2	0	0	0	0	0	1	0	0	0	0	0	0	0	0	1	0	1	0	0	0	0	0	1
>90 dB	0	0	0	0	0	0	0	0	0	0	0	0	0	0	0	0	0	0	0	0	0	0	0	0	0	0	0	0	0

Anzahl Uberflüge Wicker September 2008

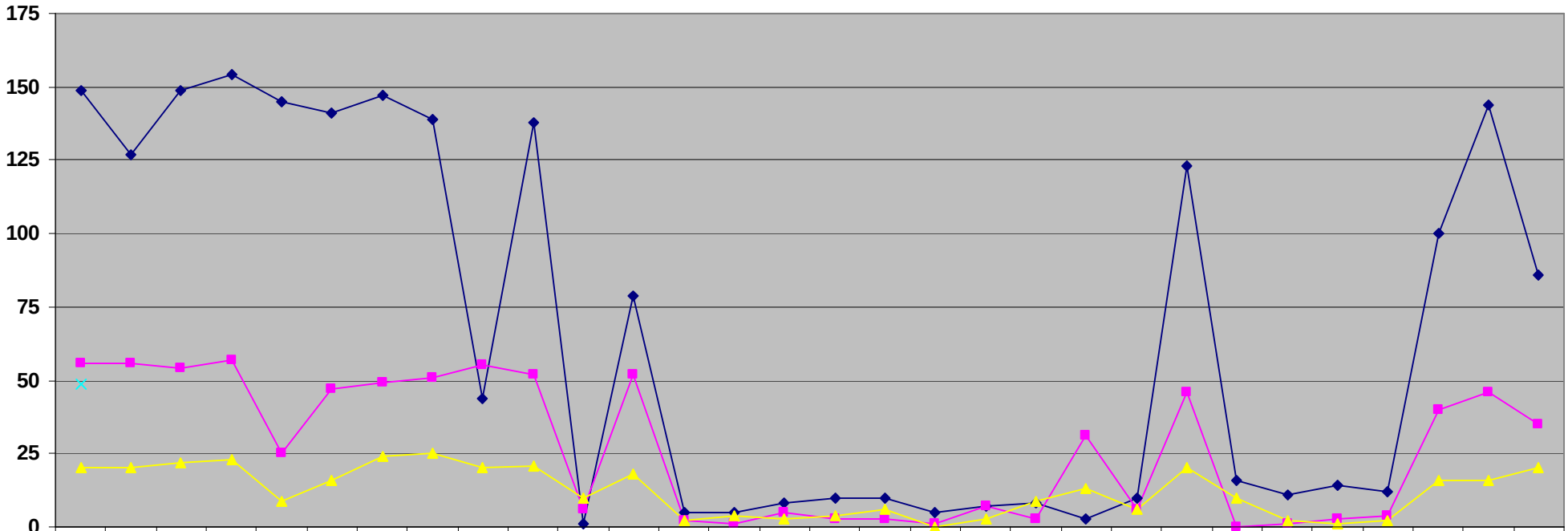

	1.	2.	3.	4.	5.	6.	7.	8.	9.	10.	11.	12.	13.	14.	15.	16.	17.	18.	19.	20.	21.	22.	23.	24.	25.	26.	27.	28.	29.	30.
Tag 06-18	149	127	149	154	145	141	147	139	44	138	1	79	5	5	8	10	10	5	7	8	3	10	123	16	11	14	12	100	144	86
Rand 18-22	56	56	54	57	25	47	49	51	55	52	6	52	2	1	5	3	3	1	7	3	31	6	46	0	1	3	4	40	46	35
Nacht 22-06	20	20	22	23	9	16	24	25	20	21	10	18	2	4	3	4	6	0	3	9	13	6	20	10	2	1	2	16	16	20
Westbetrieb %	48,6																													

LEQ-Werte im September 2008 in Wicker

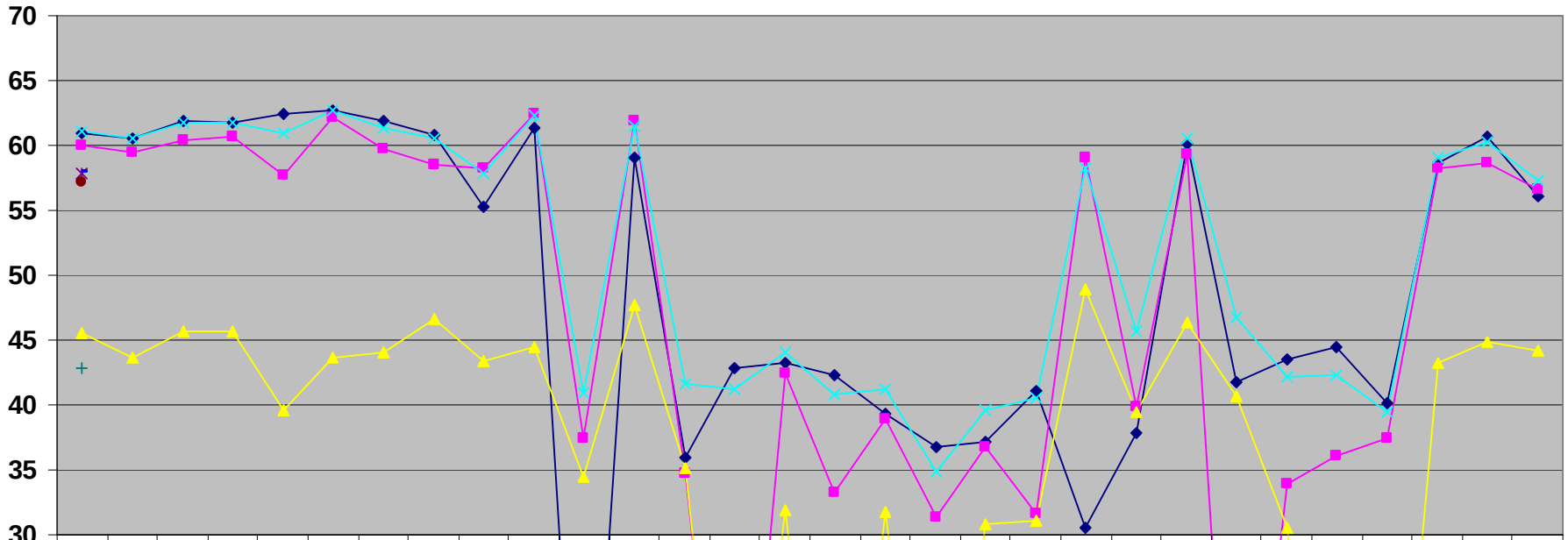

	1	2	3	4	5	6	7	8	9	10	11	12	13	14	15	16	17	18	19	20	21	22	23	24	25	26	27	28	29	30
L 06-18	61,0	60,6	61,9	61,7	62,5	62,7	61,9	60,8	55,3	61,4	0,0	59,0	35,9	42,9	43,2	42,3	39,3	36,7	37,2	41,1	30,5	37,9	60,2	41,7	43,5	44,4	40,1	58,6	60,7	56,1
L 18-22	60,0	59,5	60,4	60,7	57,7	62,1	59,7	58,5	58,3	62,4	37,4	61,9	34,7	0,0	42,5	33,3	38,9	31,4	36,7	31,6	59,0	39,8	59,3	0,0	33,9	36,1	37,4	58,3	58,6	56,6
L 22-06	45,5	43,6	45,7	45,7	39,6	43,6	44,1	46,6	43,4	44,5	34,5	47,7	35,1	0,0	31,9	0,0	31,7	0,0	30,8	31,1	48,9	39,5	46,4	40,7	30,5	0,0	0,0	43,2	44,8	44,2
L 00-24	61,1	60,5	61,7	61,7	60,9	62,7	61,3	60,5	57,8	62,3	41,0	61,5	41,6	41,2	44,0	40,8	41,2	34,9	39,6	40,6	58,3	45,7	60,5	46,7	42,1	42,3	39,5	59,0	60,3	57,3
Monatsschnitt 06-20	57,8																													
Monatsschnitt 20-22	57,2																													
Monatsschnitt 22-06	42,9																													
Monatsschnitt 00-24	58,0																													