Flugbewegungen über Wicker am Tag 06-18 Uhr August 2008

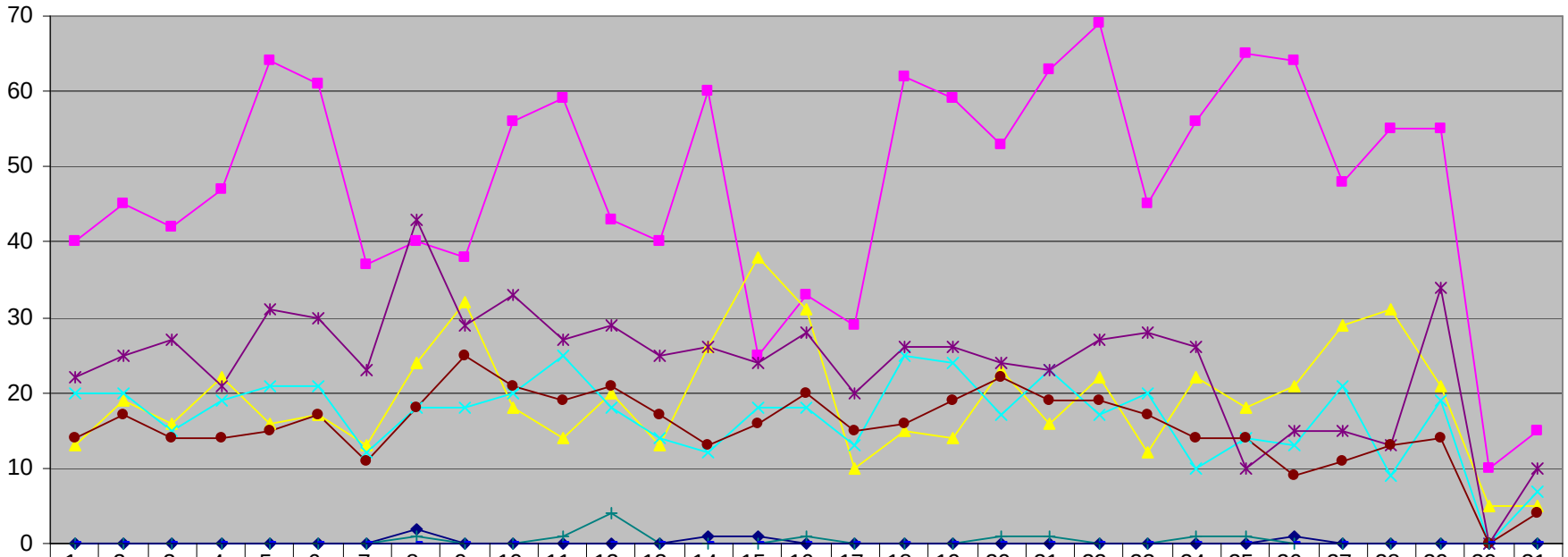

	1.	2.	3.	4.	5.	6.	7.	8.	9.	10.	11.	12.	13.	14.	15.	16.	17.	18.	19.	20.	21.	22.	23.	24.	25.	26.	27.	28.	29.	30.	31.
50 - 60 dB	0	0	0	0	0	0	0	2	0	0	0	0	0	1	1	0	0	0	0	0	0	0	0	0	0	1	0	0	0	0	0
60 - 65 dB	40	45	42	47	64	61	37	40	38	56	59	43	40	60	25	33	29	62	59	53	63	69	45	56	65	64	48	55	55	10	15
65 - 70 dB	13	19	16	22	16	17	13	24	32	18	14	20	13	26	38	31	10	15	14	23	16	22	12	22	18	21	29	31	21	5	5
70 - 75 dB	20	20	15	19	21	21	12	18	18	20	25	18	14	12	18	18	13	25	24	17	23	17	20	10	14	13	21	9	19	0	7
75 - 80 dB	22	25	27	21	31	30	23	43	29	33	27	29	25	26	24	28	20	26	26	24	23	27	28	26	10	15	15	13	34	0	10
80 - 85 dB	14	17	14	14	15	17	11	18	25	21	19	21	17	13	16	20	15	16	19	22	19	19	17	14	14	9	11	13	14	0	4
85 - 90 dB	0	0	0	0	0	0	0	1	0	0	1	4	0	0	0	1	0	0	0	1	1	0	0	1	1	0	0	0	0	0	0
> 90 dB	0	0	0	0	0	0	0	0	0	0	0	0	0	0	0	0	0	0	0	0	0	0	0	0	0	0	0	0	0	0	0

Flugbewegungen über Wicker am Tagesrand 18-22 Uhr August 2008

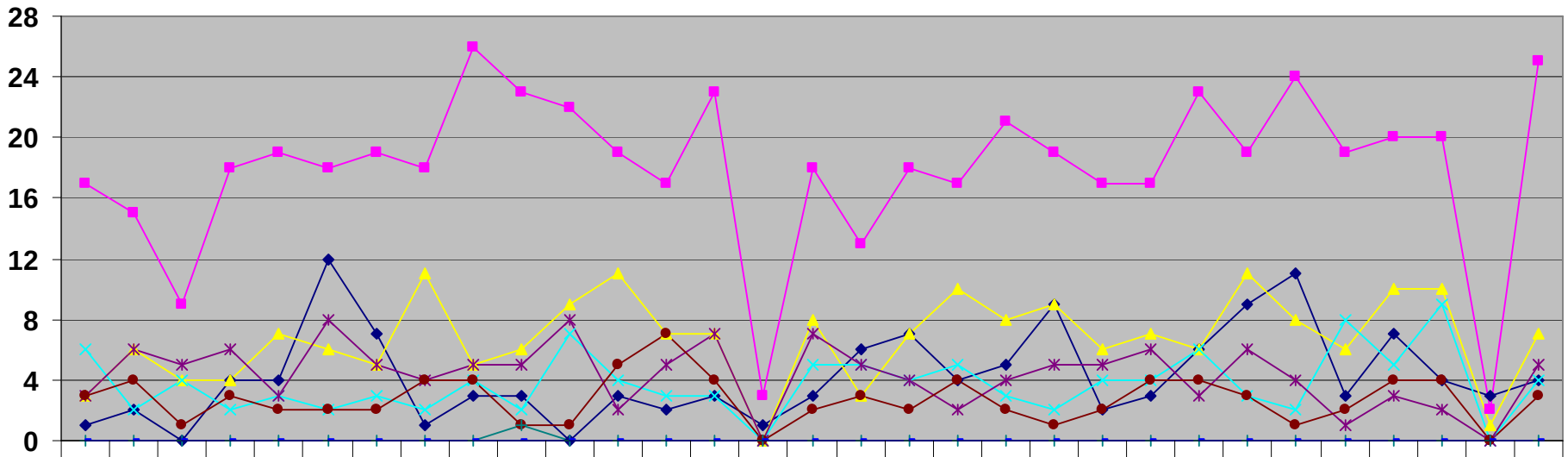

	1.	2.	3.	4.	5.	6.	7.	8.	9.	10.	11.	12.	13.	14.	15.	16.	17.	18.	19.	20.	21.	22.	23.	24.	25.	26.	27.	28.	29.	30.	31.
50 - 60 db	1	2	0	4	4	12	7	1	3	3	0	3	2	3	1	3	6	7	4	5	9	2	3	6	9	11	3	7	4	3	4
60 - 65 dB	17	15	9	18	19	18	19	18	26	23	22	19	17	23	3	18	13	18	17	21	19	17	17	23	19	24	19	20	20	2	25
65 - 70 dB	3	6	4	4	7	6	5	11	5	6	9	11	7	7	0	8	3	7	10	8	9	6	7	6	11	8	6	10	10	1	7
70 - 75 dB	6	2	4	2	3	2	3	2	4	2	7	4	3	3	0	5	5	4	5	3	2	4	4	6	3	2	8	5	9	0	4
75 - 80 dB	3	6	5	6	3	8	5	4	5	5	8	2	5	7	0	7	5	4	2	4	5	5	6	3	6	4	1	3	2	0	5
80 - 85 dB	3	4	1	3	2	2	2	4	4	1	1	5	7	4	0	2	3	2	4	2	1	2	4	4	3	1	2	4	4	0	3
85 - 90 dB	0	0	0	0	0	0	0	0	0	1	0	0	0	0	0	0	0	0	0	0	0	0	0	0	0	0	0	0	0	0	0
> 90 dB	0	0	0	0	0	0	0	0	0	0	0	0	0	0	0	0	0	0	0	0	0	0	0	0	0	0	0	0	0	0	0

Flugbewegungen über Wicker Nacht 22-06 August 2008

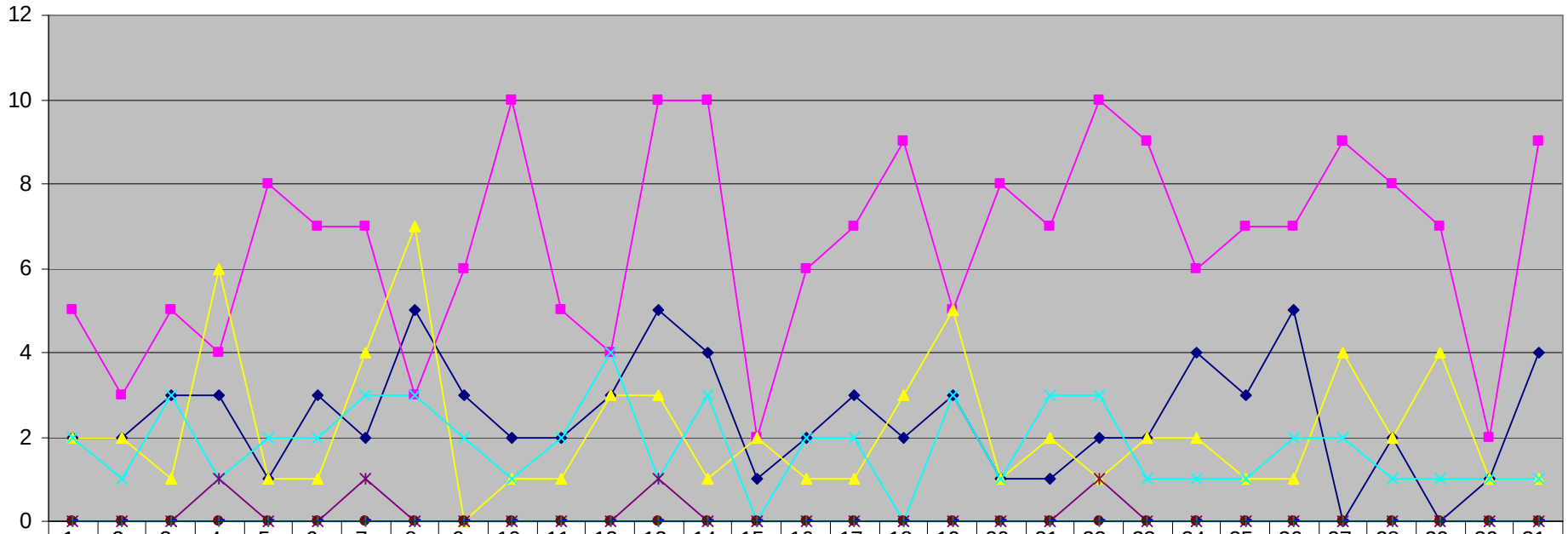

	1.	2.	3.	4.	5.	6.	7.	8.	9.	10.	11.	12.	13.	14.	15.	16.	17.	18.	19.	20.	21.	22.	23.	24.	25.	26.	27.	28.	29.	30.	31.
50 - 60 dB	2	2	3	3	1	3	2	5	3	2	2	3	5	4	1	2	3	2	3	1	1	2	2	4	3	5	0	2	0	1	4
60 - 65 dB	5	3	5	4	8	7	7	3	6	10	5	4	10	10	2	6	7	9	5	8	7	10	9	6	7	7	9	8	7	2	9
65 - 70 dB	2	2	1	6	1	1	4	7	0	1	1	3	3	1	2	1	1	3	5	1	2	1	2	2	1	1	4	2	4	1	1
70 - 75 dB	2	1	3	1	2	2	3	3	2	1	2	4	1	3	0	2	2	0	3	1	3	3	1	1	1	2	2	1	1	1	1
75 - 80 dB	0	0	0	1	0	0	1	0	0	0	0	0	1	0	0	0	0	0	0	0	0	1	0	0	0	0	0	0	0	0	0
80 - 85 dB	0	0	0	0	0	0	0	0	0	0	0	0	0	0	0	0	0	0	0	0	0	0	0	0	0	0	0	0	0	0	0
85 - 90 dB	0	0	0	0	0	0	0	0	0	0	0	0	0	0	0	0	0	0	0	0	0	0	0	0	0	0	0	0	0	0	0
> 90 db	0	0	0	0	0	0	0	0	0	0	0	0	0	0	0	0	0	0	0	0	0	0	0	0	0	0	0	0	0	0	0

Flugbewegungen über Wicker 24 Std. August 2008

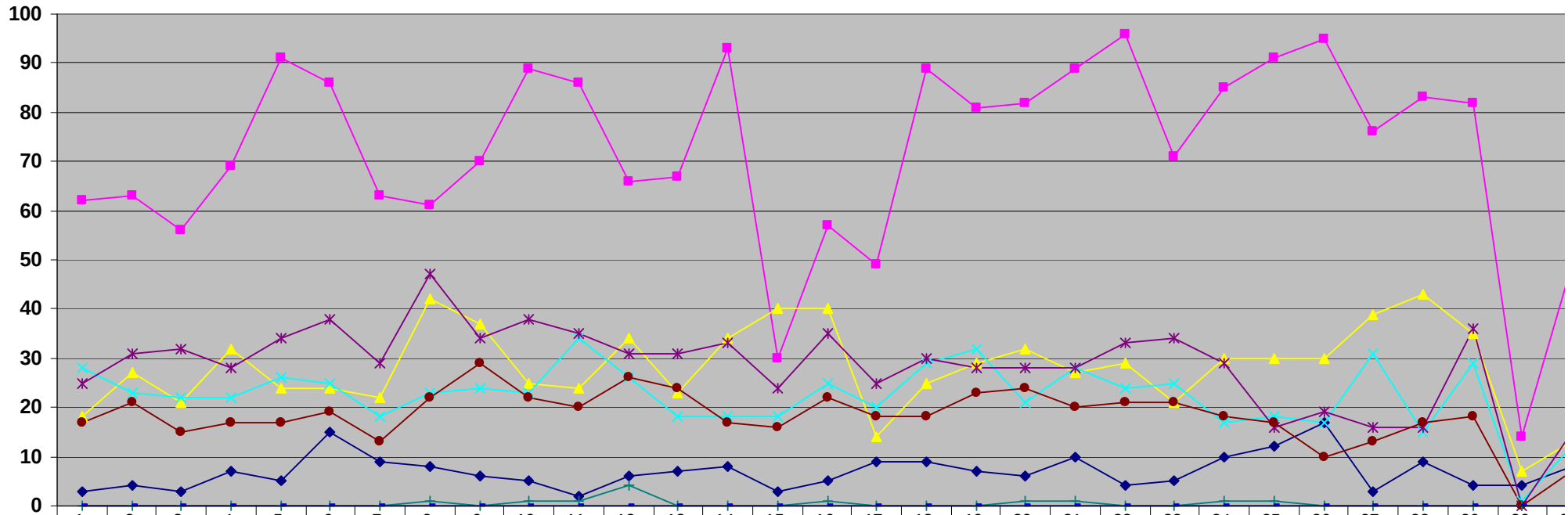

	1.	2.	3.	4.	5.	6.	7.	8.	9.	10.	11.	12.	13.	14.	15.	16.	17.	18.	19.	20.	21.	22.	23.	24.	25.	26.	27.	28.	29.	30.
50 - 60 dB	3	4	3	7	5	15	9	8	6	5	2	6	7	8	3	5	9	9	7	6	10	4	5	10	12	17	3	9	4	4
60 - 65 dB	62	63	56	69	91	86	63	61	70	89	86	66	67	93	30	57	49	89	81	82	89	96	71	85	91	95	76	83	82	14
65 - 70 dB	18	27	21	32	24	24	22	42	37	25	24	34	23	34	40	40	14	25	29	32	27	29	21	30	30	30	39	43	35	7
70 - 75 dB	28	23	22	22	26	25	18	23	24	23	34	26	18	18	18	25	20	29	32	21	28	24	25	17	18	17	31	15	29	1
75 - 80 dB	25	31	32	28	34	38	29	47	34	38	35	31	31	33	24	35	25	30	28	28	28	33	34	29	16	19	16	16	36	0
80 - 85 dB	17	21	15	17	17	19	13	22	29	22	20	26	24	17	16	22	18	18	23	24	20	21	21	18	17	10	13	17	18	0
85 - 90 dB	0	0	0	0	0	0	0	1	0	1	1	4	0	0	0	1	0	0	0	1	1	0	0	1	1	0	0	0	0	0
> 90 dB	0	0	0	0	0	0	0	0	0	0	0	0	0	0	0	0	0	0	0	0	0	0	0	0	0	0	0	0	0	0

Anzahl Überflüge Wicker August 2008

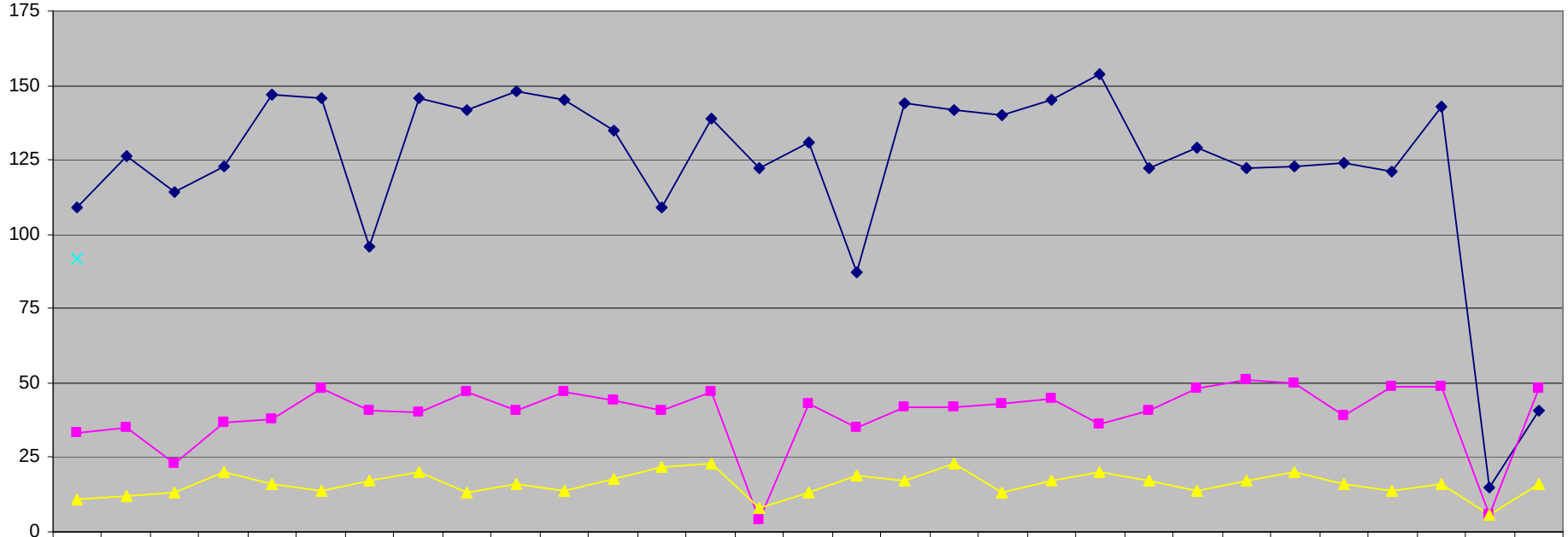

	1.	2.	3.	4.	5.	6.	7.	8.	9.	10.	11.	12.	13.	14.	15.	16.	17.	18.	19.	20.	21.	22.	23.	24.	25.	26.	27.	28.	29.	30.	31.
Tag 06-18	109	126	114	123	147	146	96	146	142	148	145	135	109	139	122	131	87	144	142	140	145	154	122	129	122	123	124	121	143	15	41
Rand 18-22	33	35	23	37	38	48	41	40	47	41	47	44	41	47	4	43	35	42	42	43	45	36	41	48	51	50	39	49	49	6	48
Nacht 22-06	11	12	13	20	16	14	17	20	13	16	14	18	22	23	8	13	19	17	23	13	17	20	17	14	17	20	16	14	16	6	16
Westbetrieb %	91,6																														

LEQ-Werte im August 2008 in Wicker

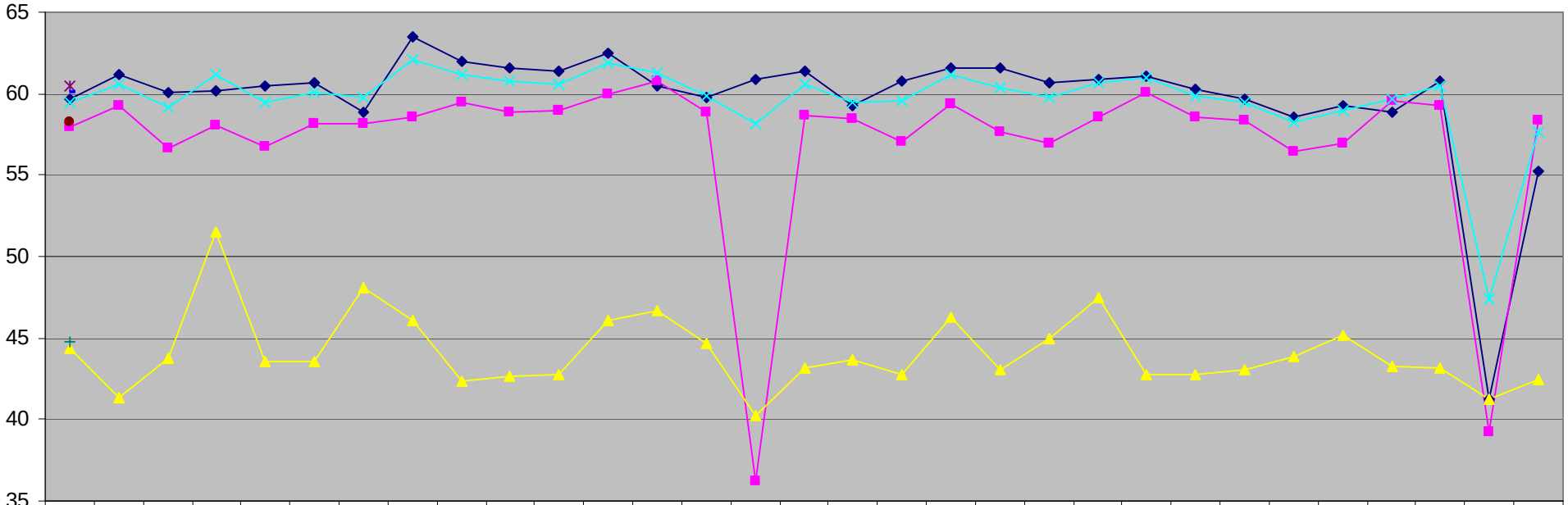

	1	2	3	4	5	6	7	8	9	10	11	12	13	14	15	16	17	18	19	20	21	22	23	24	25	26	27	28	29	30	31
L 06-18	59,7	61,2	60,1	60,2	60,5	60,7	58,9	63,5	62,0	61,6	61,4	62,5	60,5	59,8	60,9	61,4	59,3	60,8	61,6	61,6	60,7	60,9	61,1	60,3	59,7	58,6	59,3	58,9	60,8	41,2	55,2
L 18-22	58	59,3	56,6	58,1	56,7	58,2	58,2	58,6	59,5	58,9	59,0	60,0	60,8	58,9	36,2	58,7	58,5	57,0	59,4	57,7	56,9	58,6	60,1	58,6	58,4	56,4	56,9	59,6	59,3	39,2	58,4
L 22-06	44,4	41,3	43,8	51,5	43,6	43,6	48,1	46,1	42,3	42,7	42,8	46,1	46,7	44,7	40,2	43,2	43,7	42,8	46,3	43,1	45,0	47,5	42,8	42,8	43,1	43,9	45,2	43,3	43,2	41,2	42,5
L 00-24	59,5	60,6	59,2	61,2	59,5	60,1	59,8	62,1	61,2	60,8	60,6	61,9	61,3	59,9	58,2	60,6	59,5	59,6	61,2	60,4	59,8	60,7	61,0	59,9	59,5	58,3	59,0	59,7	60,5	47,4	57,7
Monatsschnitt 06-20	60,5																														
Monatsschnitt 20-22	58,3																														
Monatsschnitt 22-06	44,8																														
Monatsschnitt 00-24	60,1																														