Flugbewegungen über Wicker am Tag 06-18 Uhr Juli 2008

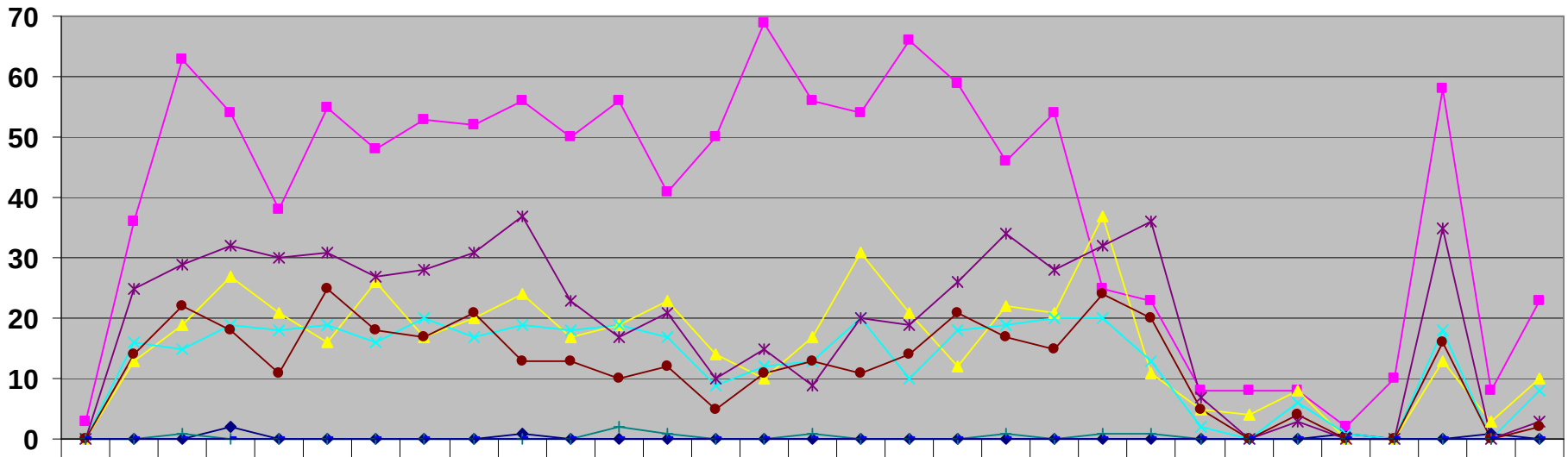

	1.	2.	3.	4.	5.	6.	7.	8.	9.	10.	11.	12.	13.	14.	15.	16.	17.	18.	19.	20.	21.	22.	23.	24.	25.	26.	27.	28.	29.	30.	31.
50 - 60 dB	0	0	0	2	0	0	0	0	0	1	0	0	0	0	0	0	0	0	0	0	0	0	0	0	0	0	1	0	0	1	0
60 - 65 dB	3	36	63	54	38	55	48	53	52	56	50	56	41	50	69	56	54	66	59	46	54	25	23	8	8	8	2	10	58	8	23
65 - 70 dB	0	13	19	27	21	16	26	17	20	24	17	19	23	14	10	17	31	21	12	22	21	37	11	5	4	8	0	0	13	3	10
70 - 75 dB	0	16	15	19	18	19	16	20	17	19	18	19	17	9	12	13	20	10	18	19	20	20	13	2	0	6	1	0	18	0	8
75 - 80 dB	0	25	29	32	30	31	27	28	31	37	23	17	21	10	15	9	20	19	26	34	28	32	36	7	0	3	0	0	35	0	3
80 - 85 dB	0	14	22	18	11	25	18	17	21	13	13	10	12	5	11	13	11	14	21	17	15	24	20	5	0	4	0	0	16	0	2
85 - 90 dB	0	0	1	0	0	0	0	0	0	0	0	2	1	0	0	1	0	0	0	1	0	1	1	0	0	0	0	0	0	0	0
> 90 dB	0	0	0	0	0	0	0	0	0	0	0	0	0	0	0	0	0	0	0	0	0	0	0	0	0	0	0	0	0	0	0

Flugbewegungen über Wicker am Tagesrand 18-22 Uhr Juli 2008

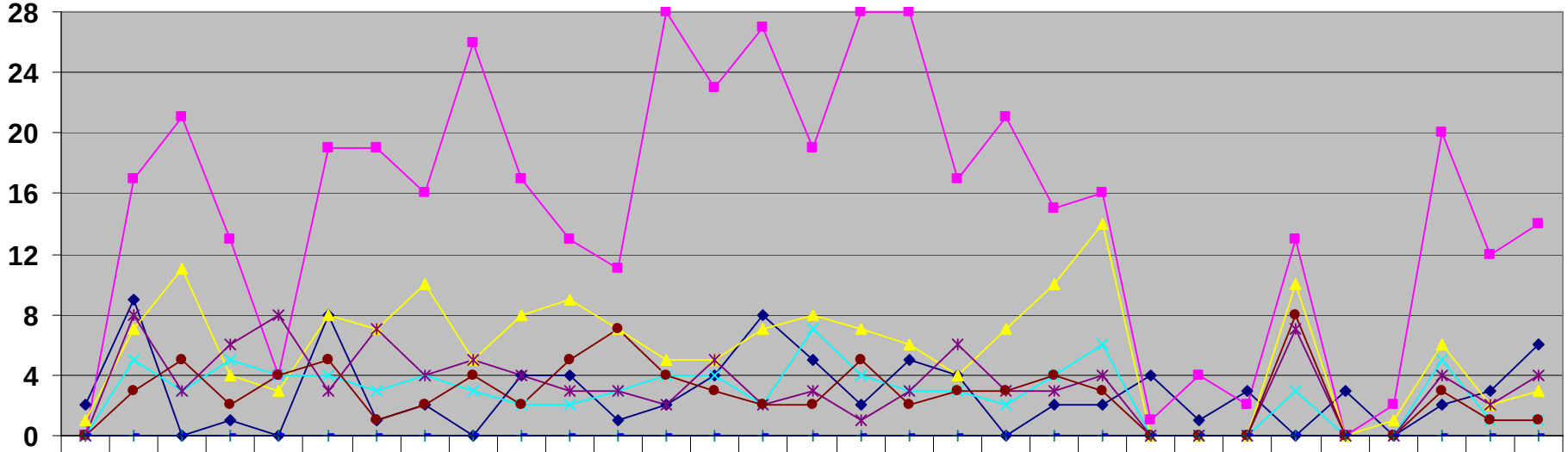

	1.	2.	3.	4.	5.	6.	7.	8.	9.	10.	11.	12.	13.	14.	15.	16.	17.	18.	19.	20.	21.	22.	23.	24.	25.	26.	27.	28.	29.	30.	31.
50 - 60 db	2	9	0	1	0	8	1	2	0	4	4	1	2	4	8	5	2	5	4	0	2	2	4	1	3	0	3	0	2	3	6
60 - 65 dB	0	17	21	13	4	19	19	16	26	17	13	11	28	23	27	19	28	28	17	21	15	16	1	4	2	13	0	2	20	12	14
65 - 70 dB	1	7	11	4	3	8	7	10	5	8	9	7	5	5	7	8	7	6	4	7	10	14	0	0	0	10	0	1	6	2	3
70 - 75 dB	0	5	3	5	4	4	3	4	3	2	2	3	4	4	2	7	4	3	3	2	4	6	0	0	0	3	0	0	5	1	1
75 - 80 dB	0	8	3	6	8	3	7	4	5	4	3	3	2	5	2	3	1	3	6	3	3	4	0	0	0	7	0	0	4	2	4
80 - 85 dB	0	3	5	2	4	5	1	2	4	2	5	7	4	3	2	2	5	2	3	3	4	3	0	0	0	8	0	0	3	1	1
85 - 90 dB	0	0	0	0	0	0	0	0	0	0	0	0	0	0	0	0	0	0	0	0	0	0	0	0	0	0	0	0	0	0	0
> 90 dB	0	0	0	0	0	0	0	0	0	0	0	0	0	0	0	0	0	0	0	0	0	0	0	0	0	0	0	0	0	0	0

Flugbewegungen über Wicker Nacht 22-06 Juli 2008

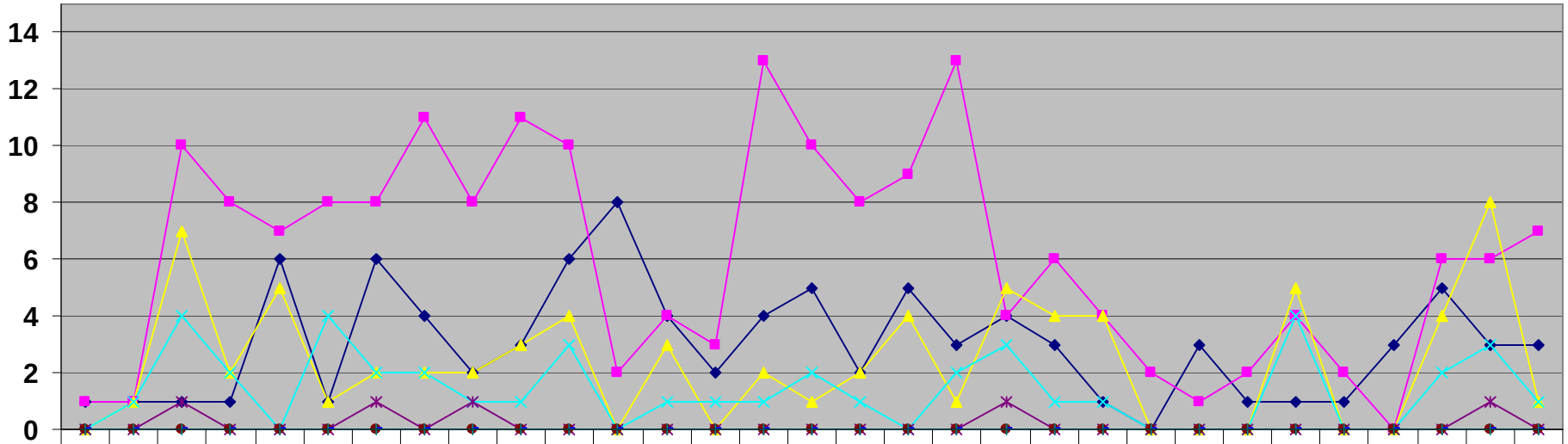

	1.	2.	3.	4.	5.	6.	7.	8.	9.	10.	11.	12.	13.	14.	15.	16.	17.	18.	19.	20.	21.	22.	23.	24.	25.	26.	27.	28.	29.	30.	31.
50 - 60 dB	1	1	1	1	6	1	6	4	2	3	6	8	4	2	4	5	2	5	3	4	3	1	0	3	1	1	1	3	5	3	3
60 - 65 dB	1	1	10	8	7	8	8	11	8	11	10	2	4	3	13	10	8	9	13	4	6	4	2	1	2	4	2	0	6	6	7
65 - 70 dB	0	1	7	2	5	1	2	2	2	3	4	0	3	0	2	1	2	4	1	5	4	4	0	0	0	5	0	0	4	8	1
70 - 75 dB	0	1	4	2	0	4	2	2	1	1	3	0	1	1	1	2	1	0	2	3	1	1	0	0	0	4	0	0	2	3	1
75 - 80 dB	0	0	1	0	0	0	1	0	1	0	0	0	0	0	0	0	0	0	0	1	0	0	0	0	0	0	0	0	0	1	0
80 - 85 dB	0	0	0	0	0	0	0	0	0	0	0	0	0	0	0	0	0	0	0	0	0	0	0	0	0	0	0	0	0	0	0
85 - 90 dB	0	0	0	0	0	0	0	0	0	0	0	0	0	0	0	0	0	0	0	0	0	0	0	0	0	0	0	0	0	0	0
> 90 db	0	0	0	0	0	0	0	0	0	0	0	0	0	0	0	0	0	0	0	0	0	0	0	0	0	0	0	0	0	0	0

Flugbewegungen über Wicker 24 Std Juli 2008

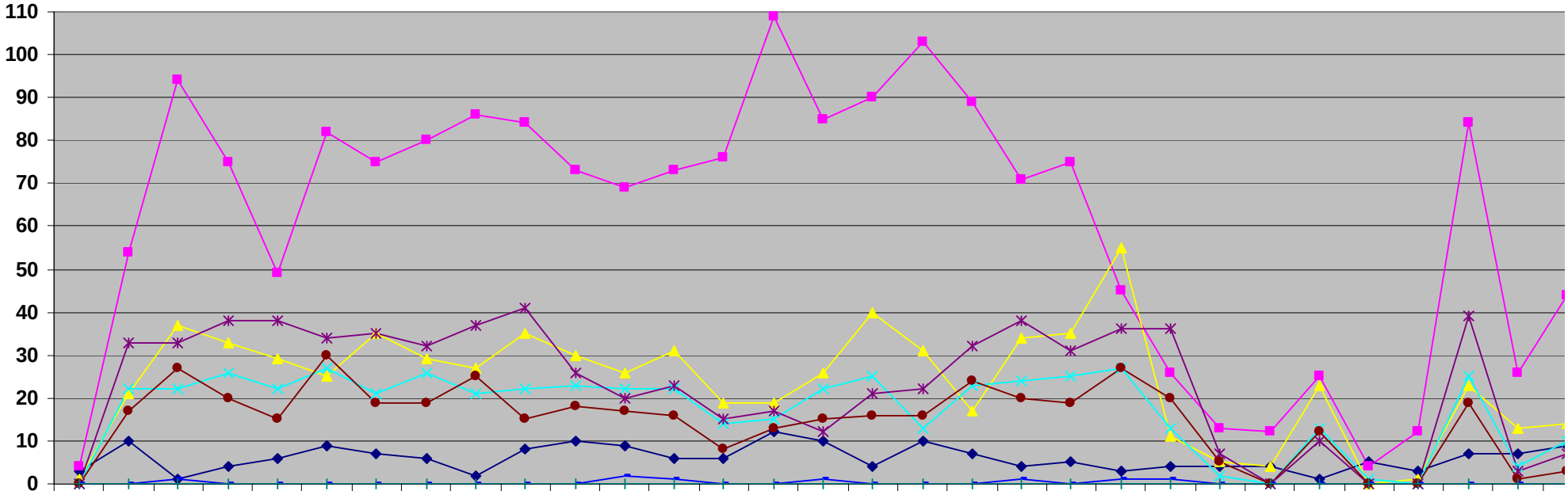

	1.	2.	3.	4.	5.	6.	7.	8.	9.	10.	11.	12.	13.	14.	15.	16.	17.	18.	19.	20.	21.	22.	23.	24.	25.	26.	27.	28.	29.	30.	3
50 - 60 dB	3	10	1	4	6	9	7	6	2	8	10	9	6	6	12	10	4	10	7	4	5	3	4	4	4	1	5	3	7	7	9
60 - 65 dB	4	54	94	75	49	82	75	80	86	84	73	69	73	76	109	85	90	103	89	71	75	45	26	13	12	25	4	12	84	26	4
65 - 70 dB	1	21	37	33	29	25	35	29	27	35	30	26	31	19	19	26	40	31	17	34	35	55	11	5	4	23	0	1	23	13	1
70 - 75 dB	0	22	22	26	22	27	21	26	21	22	23	22	22	14	15	22	25	13	23	24	25	27	13	2	0	13	1	0	25	4	1
75 - 80 dB	0	33	33	38	38	34	35	32	37	41	26	20	23	15	17	12	21	22	32	38	31	36	36	7	0	10	0	0	39	3	[illegible]
80 - 85 dB	0	17	27	20	15	30	19	19	25	15	18	17	16	8	13	15	16	16	24	20	19	27	20	5	0	12	0	0	19	1	3
85 - 90 dB	0	0	1	0	0	0	0	0	0	0	0	2	1	0	0	1	0	0	0	1	0	1	1	0	0	0	0	0	0	0	0
> 90 db	0	0	0	0	0	0	0	0	0	0	0	0	0	0	0	0	0	0	0	0	0	0	0	0	0	0	0	0	0	0	0

Anzahl Überflüge Wicker Juli 2008

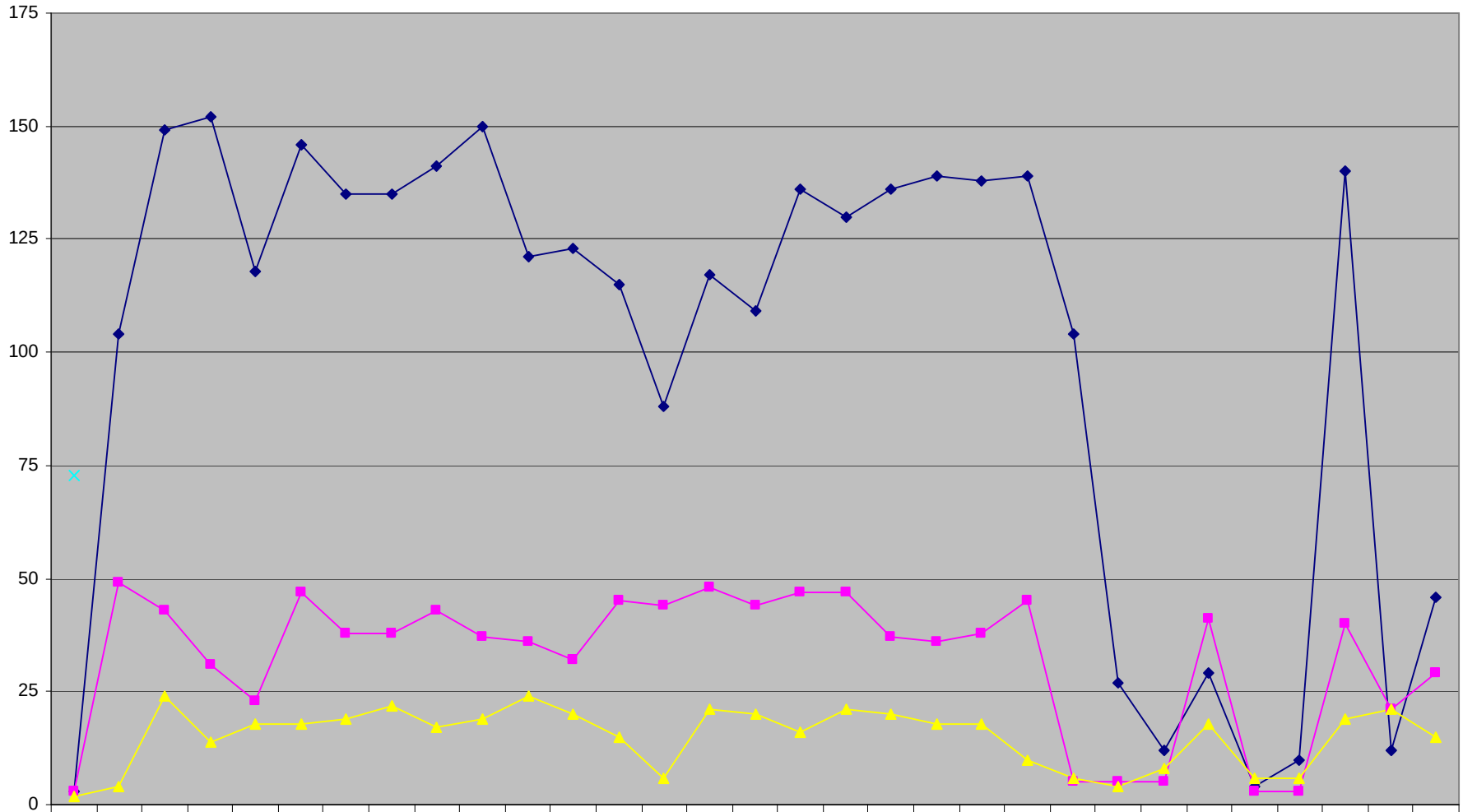

	1.	2.	3.	4.	5.	6.	7.	8.	9.	10.	11.	12.	13.	14.	15.	16.	17.	18.	19.	20.	21.	22.	23.	24.	25.	26.	27.	28.	29.	30.	31.
Tag 06-18	3	104	149	152	118	146	135	135	141	150	121	123	115	88	117	109	136	130	136	139	138	139	104	27	12	29	4	10	140	12	46
Rand18-22	3	49	43	31	23	47	38	38	43	37	36	32	45	44	48	44	47	47	37	36	38	45	5	5	5	41	3	3	40	21	29
Nacht 22-06	2	4	24	14	18	18	19	22	17	19	24	20	15	6	21	20	16	21	20	18	18	10	6	4	8	18	6	6	19	21	15
Westbetrieb %	72,8																														

LEQ-Werte im Juli 2008 in Wicker

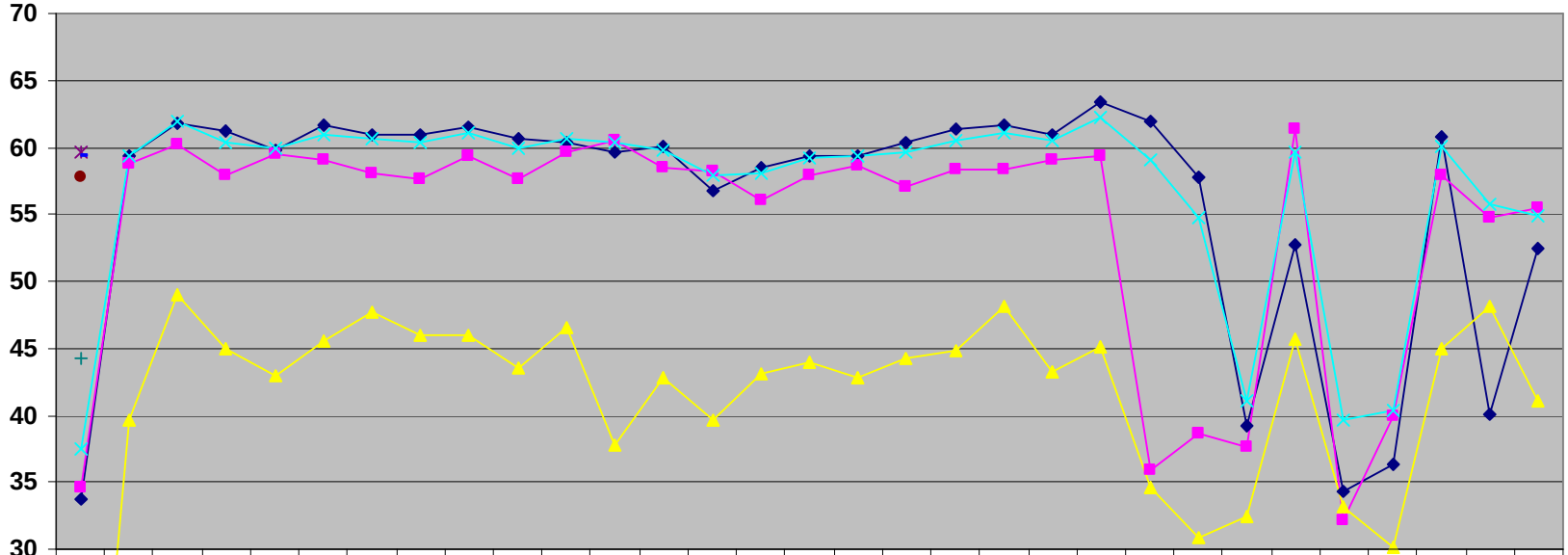

	1	2	3	4	5	6	7	8	9	10	11	12	13	14	15	16	17	18	19	20	21	22	23	24	25	26	27	28	29	30	31
- L 06-18	33,7	59,3	61,8	61,2	59,8	61,6	61,0	61,0	61,5	60,7	60,4	59,7	60,1	56,7	58,5	59,3	59,3	60,4	61,3	61,6	61,0	63,4	62,0	57,7	39,2	52,8	34,3	36,3	60,8	40,1	52,4
- L 18-22	34,6	58,8	60,2	57,9	59,5	59,1	58,1	57,6	59,4	57,6	59,6	60,5	58,5	58,2	56,0	57,9	58,6	57,1	58,4	58,4	59,0	59,3	35,9	38,7	37,6	61,3	32,2	40,0	57,9	54,8	55,4
- L 22-06	0	39,7	49,0	44,9	42,9	45,5	47,7	46,0	46,0	43,5	46,5	37,8	42,8	39,7	43,1	43,9	42,8	44,2	44,8	48,2	43,3	45,1	34,6	30,9	32,4	45,7	33,2	30,2	44,9	48,2	41,1
- L 00-24	37,5	59,3	62,0	60,4	60	61	60,7	60,3	61,1	59,9	60,7	60,3	59,8	57,9	58,0	59,2	59,4	59,6	60,5	61,1	60,5	62,2	59,1	54,8	41,1	59,7	39,6	40,4	60,1	55,8	54,9
- Monatsschnitt 06-20	59,6																														
- Monatsschnitt 20-22	57,7																														
- Monatsschnitt 22-06	44,2																														
- Monatsschnitt 00-24	59,3																														